# 平成 27 年度 子どもの読書活動調査結果



八幡浜市立図書館

# 目次

	調査の目的・概要																			
)	調査結果																			
	(1) 未就学児		•	•	•	•	•		•	•	•		•			•	•	•		4
	(2) 小学生																			
	• 学年別			•	•	•		•	•	•	•	•		•	•	•	•	•		8
	• 学校別	•		•	•	•		•	•	•	•	•		•	•	•	•	•		11
	• 松蔭小学校			•	•	•		•	•	•	•	•		•	•	•	•	•	•	16
	• 白浜小学校			•	•	•		•	•	•	•					•	•	•		19
	• 江戸岡小学校							•								•	•	•		22
	・神山小学校																			25
	• 千丈小学校																			28
	・日土小学校																			31
	・真穴小学校																			34
	・川上小学校																			37
	• 双岩小学校																			40
	• 喜須来小学校																			43
	• 川之石小学校																			46
	• 宮内小学校							•								•	•	•		49
	(2) 中学生																			
	• 学年別																			52
	• 学校別																			55
	• 愛宕中学校																			58
	• 八代中学校							•								•	•	•		61
	• 松柏中学校																			64
	・真穴中学校																			67
	• 双岩中学校																			70
	• 保内中学校																			73
	・青石中学校																			76

#### 1 調査の目的・概要

#### (1) 目的

八幡浜市の子どもたちが豊かな読書生活を送れるよう、市民がそれぞれの 立場で子どもたちの読書環境を整え、読書活動への支援を行うため策定され た「八幡浜市子ども読書活動推進計画」の第一次期間が終了した。

本調査は第二次の策定において、子どもの読書活動の現状を調査し、計画の指針にするために実施した。

#### (2) 概要

#### ア)対象

八幡浜市立保育所、幼稚園の入所、入園児保護者及び、八幡浜市立小学校児童、中学校生徒。

#### イ)調査方法

各園、各校に配布し、回収するアンケート調査

#### ウ)調査時期

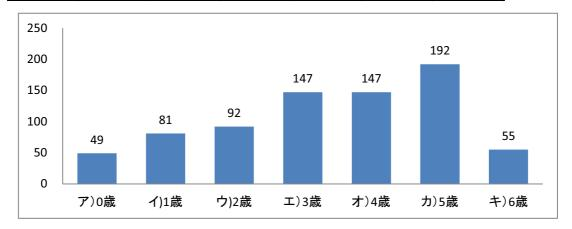
平成 27 年 6 月 24 日~7 月 31 日

## 子どもの読書活動調査回答<未就学児>

(アンケート回答 546枚)

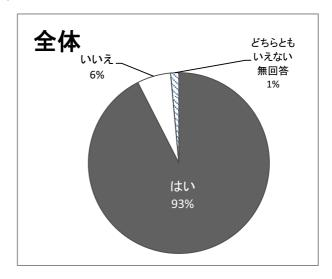
# ①小学生未満のお子さんの年齢をすべて教えてください。

ア)0歳	イ)1歳	ウ)2歳	エ)3歳	才)4歳	カ)5歳	キ)6歳
49	81	92	147	147	192	55



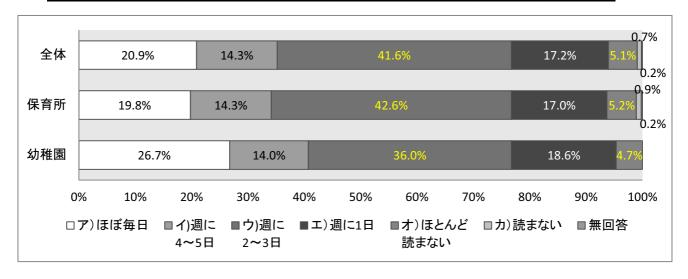
# ②お子さんは本を読むこと(読み聞かせ)が好きですか?

		ア)はい	イ)いいえ	どちらともいえない 無回答
4	全体	505	33	8
保	:育所	428	25	7
幼	稚園	77	8	1



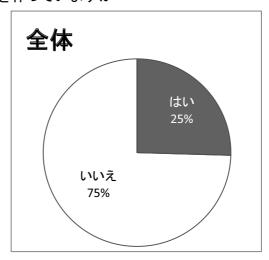
#### ③一週間で何日くらい本を読みますか(読み聞かせ含む)

	ア)ほぼ毎日	イ)週に 4~5日	ウ)週に 2 <b>~</b> 3日	エ)週に1日	オ)ほとんど 読まない	カ)読まない	無回答
全体	114	78	227	94	28	4	1
保育所	91	66	196	78	24	4	1
幼稚園	23	12	31	16	4	0	0



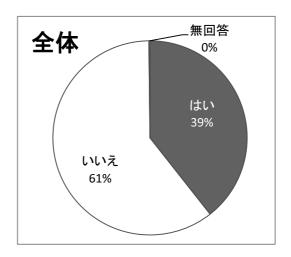
#### ④お子さんの名前で八幡浜市の図書館利用カードを作っていますか

	ア)はい	イ)いいえ
全体	139	407
保育所	96	364
幼稚園	43	43



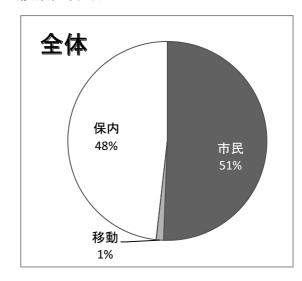
# ⑤お子さんは一年以内に八幡浜市の図書館で本を借りたことがありますか

	ア)はい	イ)いいえ	無回答
全体	215	330	1
保育所	155	304	1
幼稚園	60	26	0



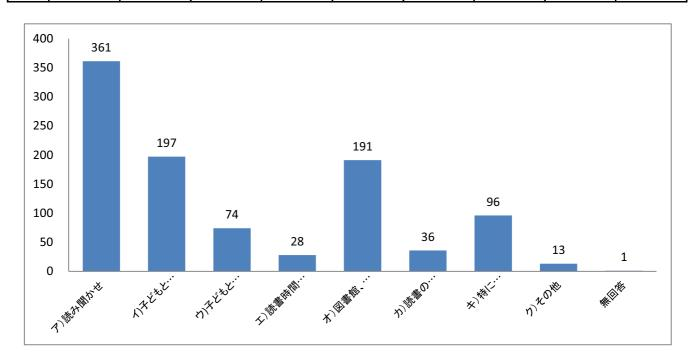
# ⑥⑤が「はい」の場合はどこの図書館で借りましたか(複数回答可)

	ア)市民	イ)移動	ウ)保内
全体	126	3	120
保育所	97	3	81
幼稚園	29	0	39



# ⑦読書を促すために家庭でどのような取り組みをしていますか(複数回答可)

	ア)読み聞かせ	イ)子どもと 一緒に読書	ウ)子どもと 同じ本を読書	エ)読書時間 の設定	オ)図書館、 書店へ行く	カ)読書の 感想を聞く	キ)特に きにしていない	ク) その他	無回答
全体	361	197	74	28	191	36	96	13	1
保育所	302	166	60	21	137	24	82	11	1
幼稚園	59	31	14	7	54	12	14	2	0

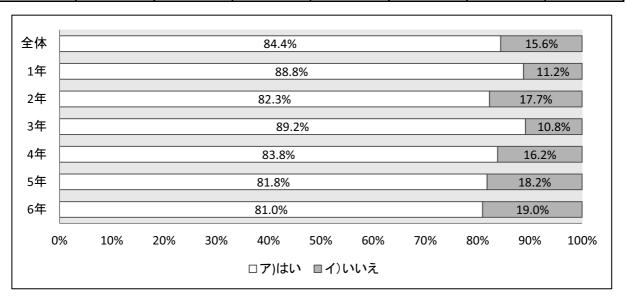


#### 子どもの読書活動調査回答<小学校学年別>

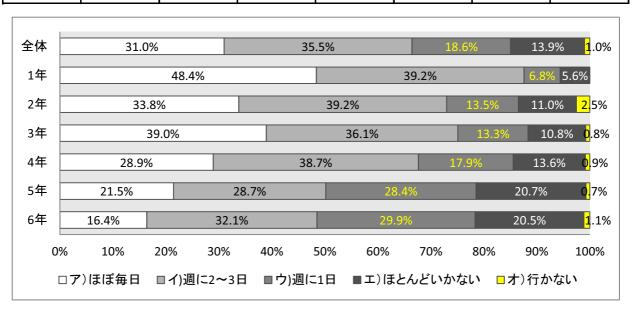
(アンケート回答 1,514名)

#### ①あなたは本を読むのが好きですか?

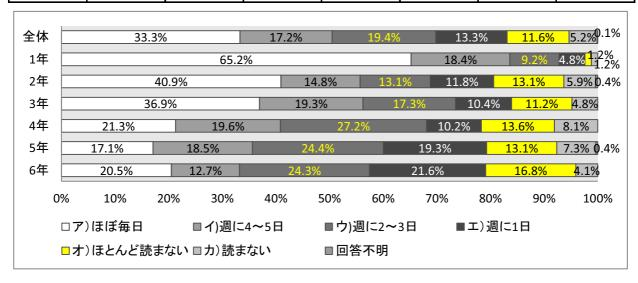
	全体	1年	2年	3年	4年	5年	6年
ア)はい	1,278	222	195	222	197	225	217
イ)いいえ	236	28	42	27	38	50	51



	全体	1年	2年	3年	4年	5年	6年
ア)ほぼ毎日	469	121	80	97	68	59	44
イ)週に2~3日	537	98	93	90	91	79	86
ウ)週に1日	282	17	32	33	42	78	80
エ)ほとんどいかない	211	14	26	27	32	57	55
オ)行かない	15	0	6	2	2	2	3

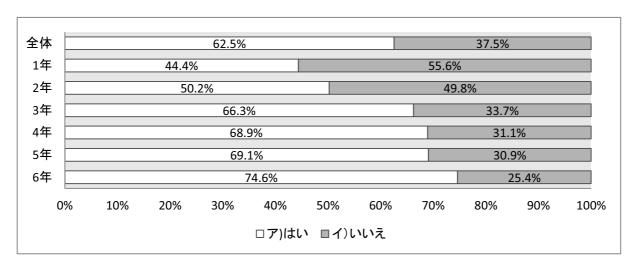


	全体	1年	2年	3年	4年	5年	6年
ア)ほぼ毎日	504	163	97	92	50	47	55
イ)週に4~5日	260	46	35	48	46	51	34
ウ)週に2~3日	293	23	31	43	64	67	65
エ)週に1日	201	12	28	26	24	53	58
オ)ほとんど読まない	175	3	31	28	32	36	45
カ)読まない	79	3	14	12	19	20	11
回答不明	2		1			1	

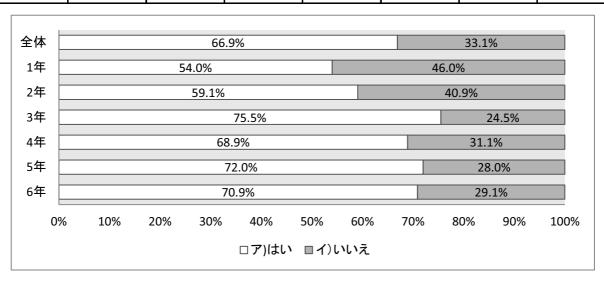


#### 4)八幡浜市の図書館利用カードを作っていますか

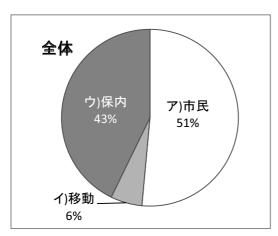
	全体	1年	2年	3年	4年	5年	6年
ア)はい	947	111	119	165	162	190	200
イ)いいえ	567	139	118	84	73	85	68



	全体	1年	2年	3年	4年	5年	6年
ア)はい	1,013	135	140	188	162	198	190
イ)いいえ	501	115	97	61	73	77	78



	全体	1年	2年	3年	4年	5年	6年
ア)市民	635	82	71	103	107	139	142
イ)移動	71	12	13	12	10	12	12
ウ)保内	528	67	78	117	81	94	91

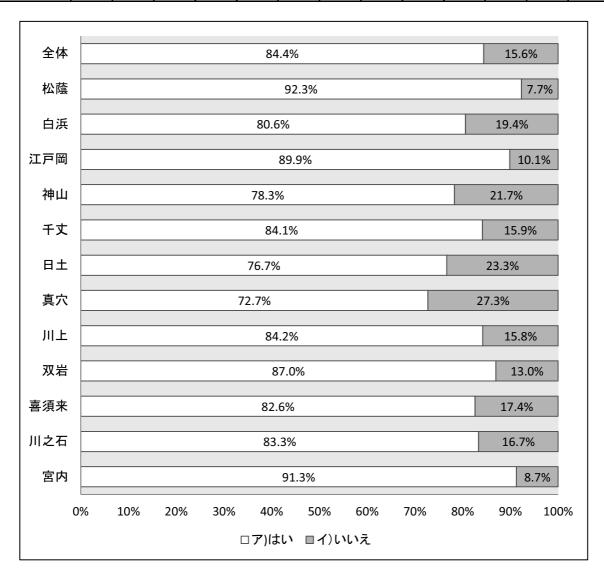


#### 子どもの読書活動調査回答<小学校学校別>

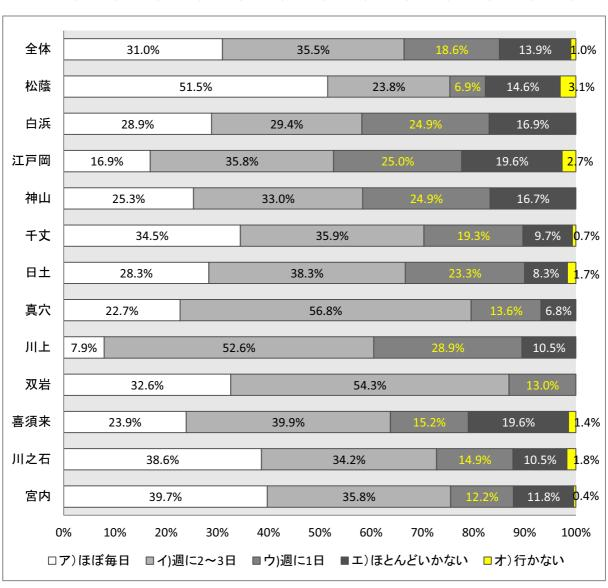
(アンケート回答 1,514名)

#### ①あなたは本を読むのが好きですか?

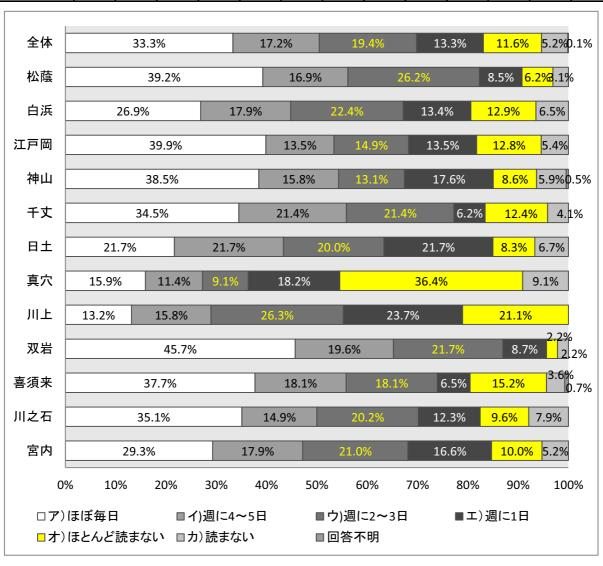
	全体	松蔭	白浜	江戸岡	神山	千丈	日土	真穴	川上	双岩	喜須来	川之石	宮内
ア)はい	1,278	120	162	133	173	122	46	32	32	40	114	95	209
イ)いいえ	236	10	39	15	48	23	14	12	6	6	24	19	20



	全体	松蔭	白浜	江戸岡	神山	千丈	日土	真穴	川上	双岩	喜須来	川之石	宮内
ア)ほぼ毎日	469	67	58	25	56	50	17	10	3	15	33	44	91
イ)週に2~3日	537	31	59	53	73	52	23	25	20	25	55	39	82
ウ)週に1日	282	9	50	37	55	28	14	6	11	6	21	17	28
エ)ほとんどいかない	211	19	34	29	37	14	5	3	4	0	27	12	27
オ)行かない	15	4	0	4	0	1	1	0	0	0	2	2	1

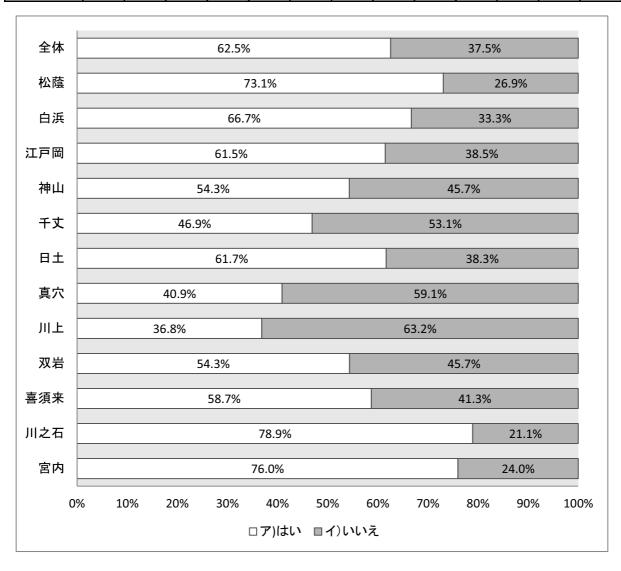


	全体	松蔭	白浜	江戸岡	神山	千丈	日土	真穴	川上	双岩	喜須来	川之石	宮内
ア)ほぼ毎日	504	51	54	59	85	50	13	7	5	21	52	40	67
イ)週に4~5日	260	22	36	20	35	31	13	5	6	9	25	17	41
ウ)週に2~3日	293	34	45	22	29	31	12	4	10	10	25	23	48
エ)週に1日	201	11	27	20	39	9	13	8	9	4	9	14	38
オ)ほとんど読まない	175	8	26	19	19	18	5	16	8	1	21	11	23
カ)読まない	79	4	13	8	13	6	4	4	0	1	5	9	12
回答不明	2				1						1		

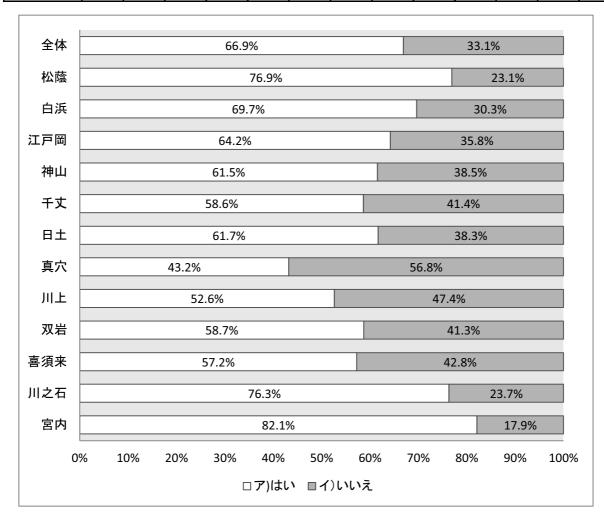


#### 4)八幡浜市の図書館利用カードを作っていますか

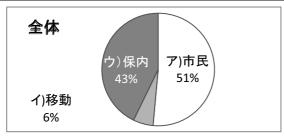
	全体	松蔭	白浜	江戸岡	神山	千丈	日土	真穴	川上	双岩	喜須来	川之石	宮内
ア)はい	947	95	134	91	120	68	37	18	14	25	81	90	174
イ)いいえ	567	35	67	57	101	77	23	26	24	21	57	24	55



	全体	松蔭	白浜	江戸岡	神山	千丈	日土	真穴	川上	双岩	喜須来	川之石	宮内
ア)はい	1,013	100	140	95	136	85	37	19	20	27	79	87	188
イ)いいえ	501	30	61	53	85	60	23	25	18	19	59	27	41



	全体	松蔭	白浜	江戸岡	神山	千丈	日土	真穴	川上	双岩	喜須来	川之石	宮内
ア)市民	635	100	132	85	126	78	19	9	13	22	11	11	38
イ)移動	71	1	8	6	5	20	1	8	4	4	1	5	8
ウ)保内	528	12	37	34	29	22	31	4	6	14	79	81	179

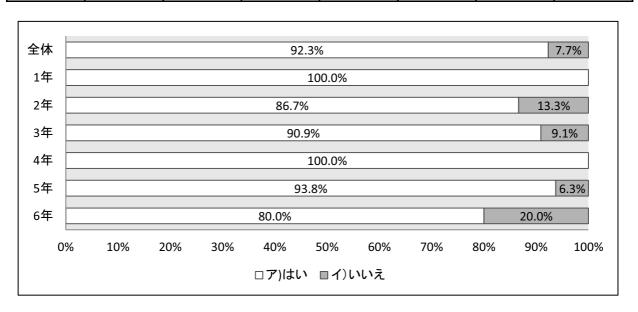


#### 子どもの読書活動調査回答<松蔭小学校>

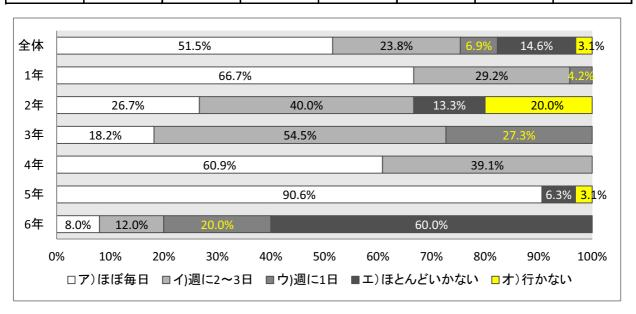
(アンケート回答 130名)

#### ①あなたは本を読むのが好きですか?

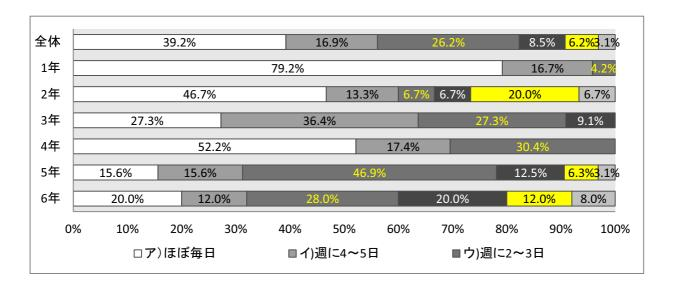
	全体	1年	2年	3年	4年	5年	6年
ア)はい	120	24	13	10	23	30	20
イ)いいえ	10	0	2	1	0	2	5



	全体	1年	2年	3年	4年	5年	6年
ア)ほぼ毎日	67	16	4	2	14	29	2
イ)週に2~3日	31	7	6	6	9	0	3
ウ)週に1日	9	1	0	3	0	0	5
エ)ほとんどいかない	19	0	2	0	0	2	15
オ)行かない	4	0	3	0	0	1	0

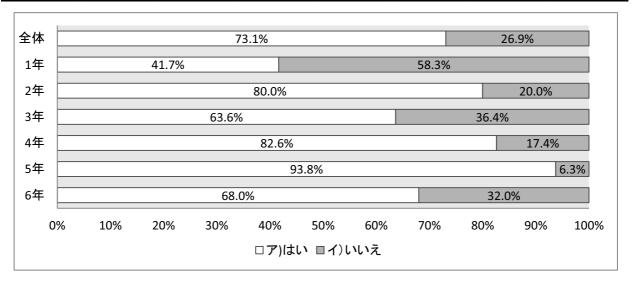


	全体	1年	2年	3年	4年	5年	6年
ア)ほぼ毎日	51	19	7	3	12	5	5
イ)週に4~5日	22	4	2	4	4	5	3
ウ)週に2~3日	34	1	1	3	7	15	7
エ)週に1日	11	0	1	1	0	4	5
オ)ほとんど読まない	8	0	3	0	0	2	3
カ)読まない	4	0	1	0	0	1	2

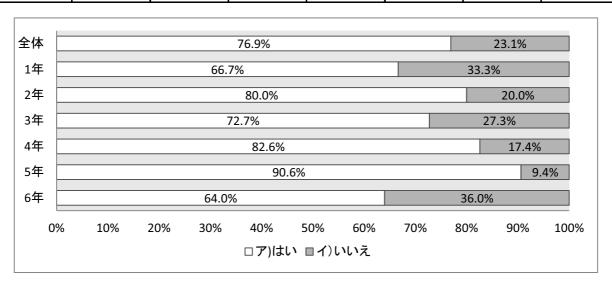


#### ④八幡浜市の図書館利用カードを作っていますか

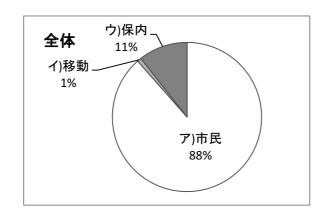
	全体	1年	2年	3年	4年	5年	6年
ア)はい	95	10	12	7	19	30	17
イ)いいえ	35	14	3	4	4	2	8



	全体	1年	2年	3年	4年	5年	6年
ア)はい	100	16	12	8	19	29	16
イ)いいえ	30	8	3	3	4	3	9



	全体	1年	2年	3年	4年	5年	6年
ア)市民	100	16	12	8	19	29	16
イ)移動	1	0	1	0	0	0	0
ウ)保内	12	0	3	3	3	2	1

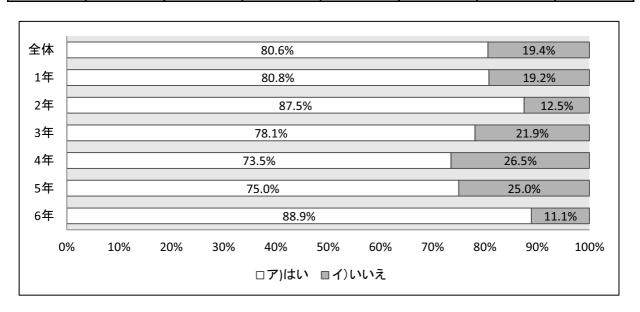


#### 子どもの読書活動調査回答<白浜小学校>

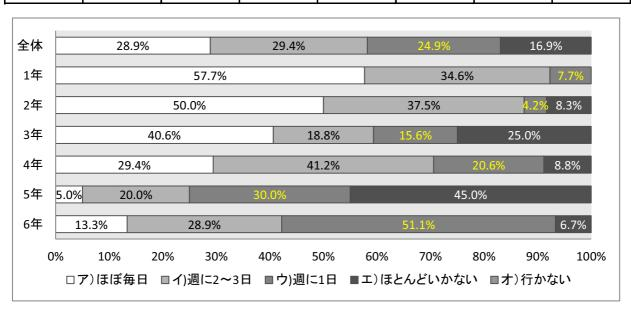
(アンケート回答 201名)

#### ①あなたは本を読むのが好きですか?

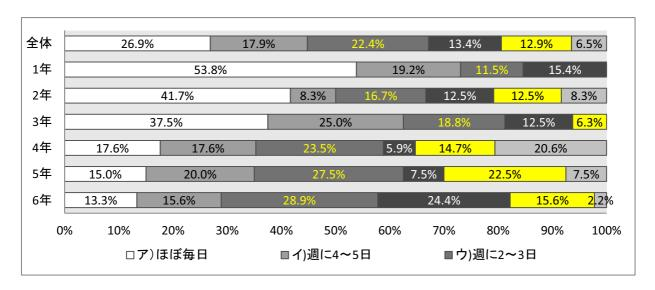
	全体	1年	2年	3年	4年	5年	6年
ア)はい	162	21	21	25	25	30	40
イ)いいえ	39	5	3	7	9	10	5



	全体	1年	2年	3年	4年	5年	6年
ア)ほぼ毎日	58	15	12	13	10	2	6
イ)週に2~3日	59	9	9	6	14	8	13
ウ)週に1日	50	2	1	5	7	12	23
エ)ほとんどいかない	34	0	2	8	3	18	3
オ)行かない	0	0	0	0	0	0	0

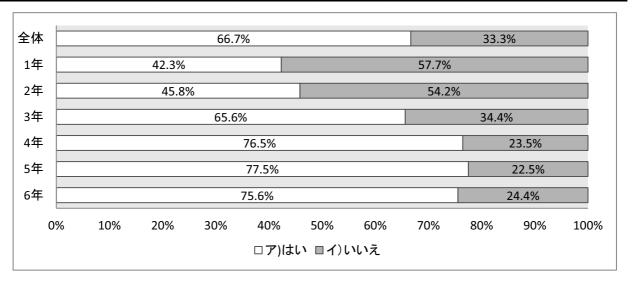


	全体	1年	2年	3年	4年	5年	6年
ア)ほぼ毎日	54	14	10	12	6	6	6
イ)週に4~5日	36	5	2	8	6	8	7
ウ)週に2~3日	45	3	4	6	8	11	13
エ)週に1日	27	4	3	4	2	3	11
オ)ほとんど読まない	26	0	3	2	5	9	7
カ)読まない	13	0	2	0	7	3	1

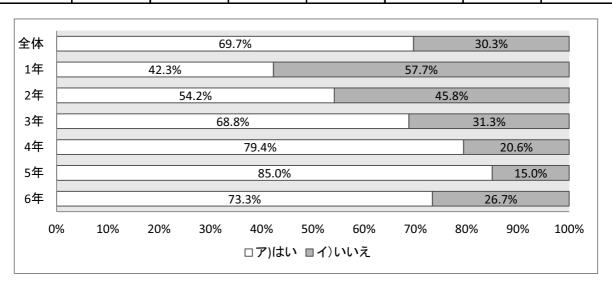


#### ④八幡浜市の図書館利用カードを作っていますか

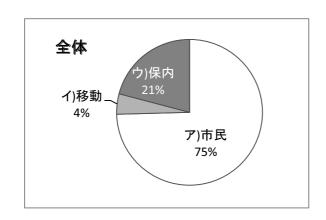
	全体	1年	2年	3年	4年	5年	6年
ア)はい	134	11	11	21	26	31	34
イ)いいえ	67	15	13	11	8	9	11



	全体	1年	2年	3年	4年	5年	6年
ア)はい	140	11	13	22	27	34	33
イ)いいえ	61	15	11	10	7	6	12



	全体	1年	2年	3年	4年	5年	6年
ア)市民	132	10	10	22	25	33	32
イ)移動	8	2	0	0	2	2	2
ウ)保内	37	2	4	4	5	11	11




#### 子どもの読書活動調査回答〈江戸岡小学校〉

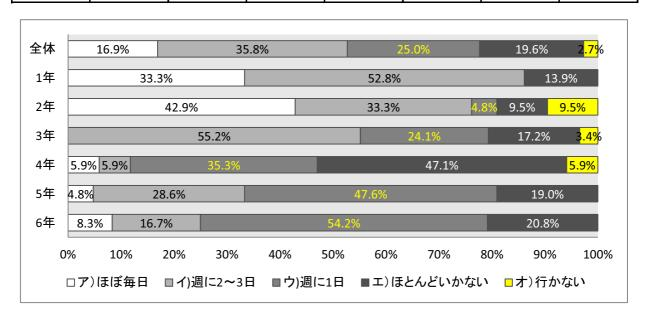
(アンケート回答 148名)

#### ①あなたは本を読むのが好きですか?

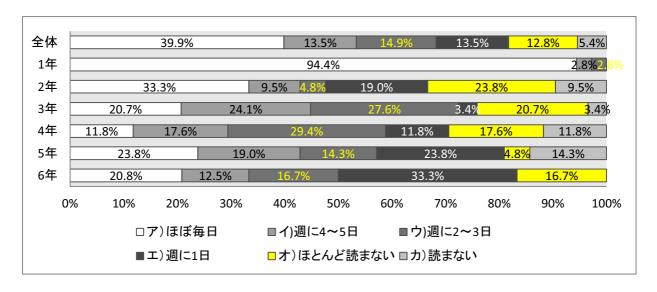
	全体	1年	2年	3年	4年	5年	6年
ア)はい	133	36	17	27	13	19	21
イ)いいえ	15	0	4	2	4	2	3



	全体	1年	2年	3年	4年	5年	6年
ア)ほぼ毎日	25	12	9	0	1	1	2
イ)週に2~3日	53	19	7	16	1	6	4
ウ)週に1日	37	0	1	7	6	10	13
エ)ほとんどいかない	29	5	2	5	8	4	5
オ)行かない	4	0	2	1	1	0	0

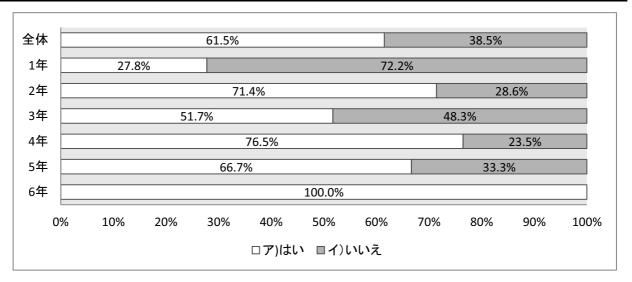


	全体	1年	2年	3年	4年	5年	6年
ア)ほぼ毎日	59	34	7	6	2	5	5
イ)週に4~5日	20	1	2	7	3	4	3
ウ)週に2~3日	22	1	1	8	5	3	4
エ)週に1日	20	0	4	1	2	5	8
オ)ほとんど読まない	19	0	5	6	3	1	4
カ)読まない	8	0	2	1	2	3	0

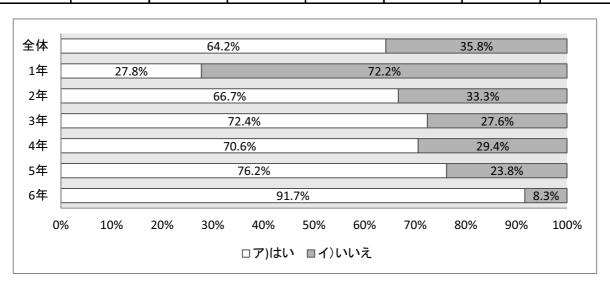


#### ④八幡浜市の図書館利用カードを作っていますか

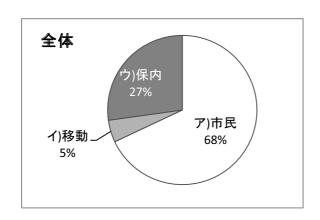
	全体	1年	2年	3年	4年	5年	6年
ア)はい	91	10	15	15	13	14	24
イ)いいえ	57	26	6	14	4	7	0



	全体	1年	2年	3年	4年	5年	6年
ア)はい	95	10	14	21	12	16	22
イ)いいえ	53	26	7	8	5	5	2



	全体	1年	2年	3年	4年	5年	6年
ア)市民	85	10	12	21	9	13	20
イ)移動	6	0	2	1	1	1	1
ウ)保内	34	5	2	7	7	6	7

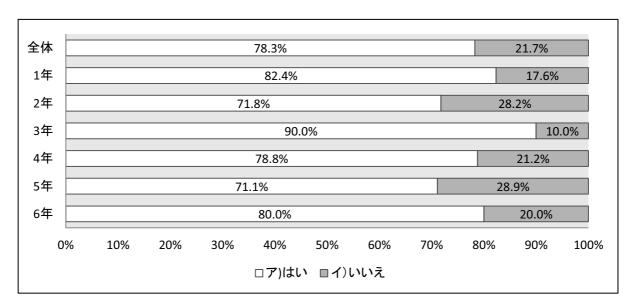


#### 子どもの読書活動調査回答<神山小学校>

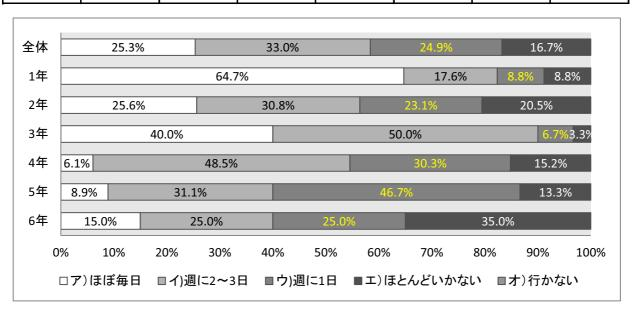
(アンケート回答 221名)

#### ①あなたは本を読むのが好きですか?

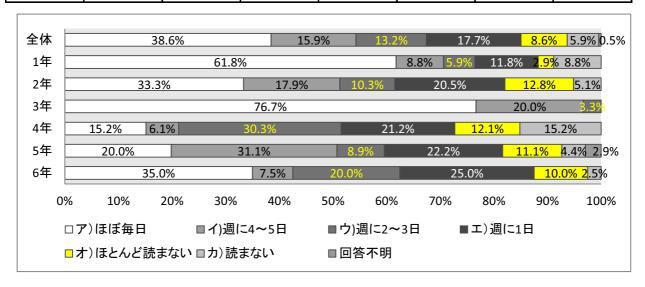
	全体	1年	2年	3年	4年	5年	6年
ア)はい	173	28	28	27	26	32	32
イ)いいえ	48	6	11	3	7	13	8



	全体	1年	2年	3年	4年	5年	6年
ア)ほぼ毎日	56	22	10	12	2	4	6
イ)週に2~3日	73	6	12	15	16	14	10
ウ)週に1日	55	3	9	2	10	21	10
エ)ほとんどいかない	37	3	8	1	5	6	14
オ)行かない	0	0	0	0	0	0	0

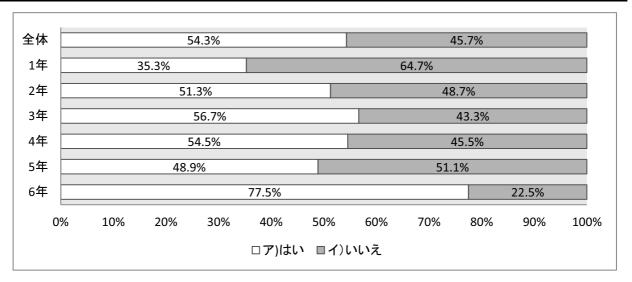


	全体	1年	2年	3年	4年	5年	6年
ア)ほぼ毎日	85	21	13	23	5	9	14
イ)週に4~5日	35	3	7	6	2	14	3
ウ)週に2~3日	29	2	4	1	10	4	8
エ)週に1日	39	4	8	0	7	10	10
オ)ほとんど読まない	19	1	5	0	4	5	4
カ)読まない	13	3	2	0	5	2	1
回答不明	1					1	

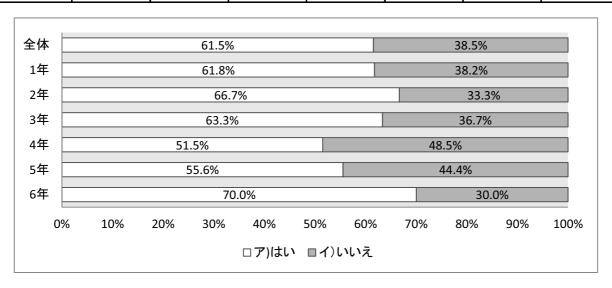


#### ④八幡浜市の図書館利用カードを作っていますか

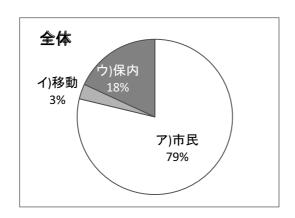
	全体	1年	2年	3年	4年	5年	6年
ア)はい	120	12	20	17	18	22	31
イ)いいえ	101	22	19	13	15	23	9



	全体	1年	2年	3年	4年	5年	6年
ア)はい	136	21	26	19	17	25	28
イ)いいえ	85	13	13	11	16	20	12



	全体	1年	2年	3年	4年	5年	6年
ア)市民	126	15	23	20	17	23	28
イ)移動	5	1	4	0	0	0	0
ウ)保内	29	5	8	4	2	4	6

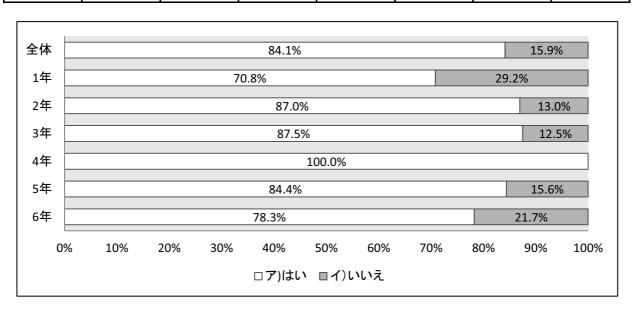


#### 子どもの読書活動調査回答<千丈小学校>

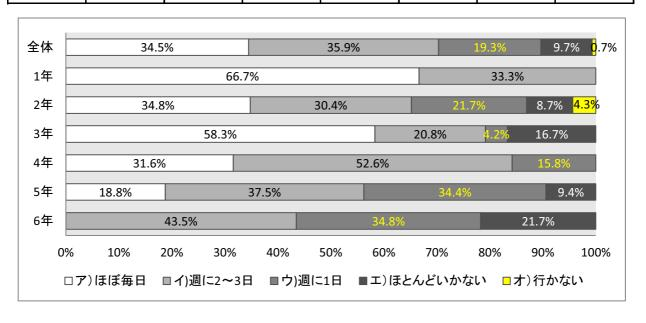
(アンケート回答 145名)

#### ①あなたは本を読むのが好きですか?

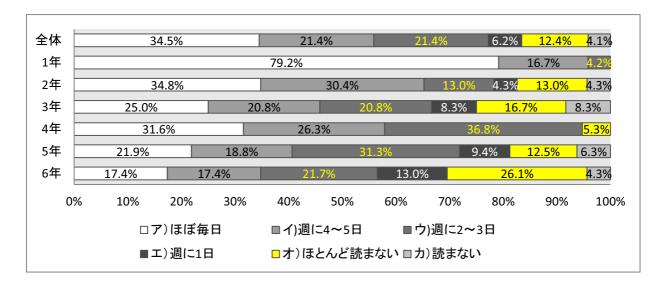
	全体	1年	2年	3年	4年	5年	6年
ア)はい	122	17	20	21	19	27	18
イ)いいえ	23	7	3	3	0	5	5



	全体	1年	2年	3年	4年	5年	6年
ア)ほぼ毎日	50	16	8	14	6	6	0
イ)週に2~3日	52	8	7	5	10	12	10
ウ)週に1日	28	0	5	1	3	11	8
エ)ほとんどいかない	14	0	2	4	0	3	5
オ)行かない	1	0	1	0	0	0	0

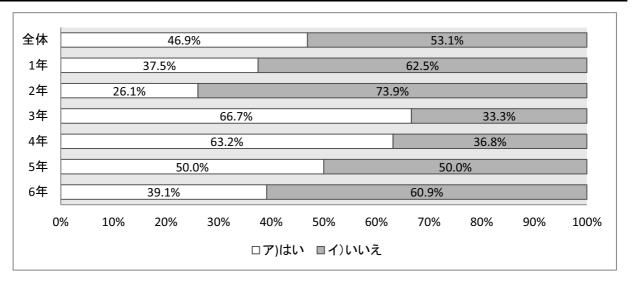


	全体	1年	2年	3年	4年	5年	6年
ア)ほぼ毎日	50	19	8	6	6	7	4
イ)週に4~5日	31	4	7	5	5	6	4
ウ)週に2~3日	31	1	3	5	7	10	5
エ)週に1日	9	0	1	2	0	3	3
オ)ほとんど読まない	18	0	3	4	1	4	6
カ)読まない	6	0	1	2	0	2	1

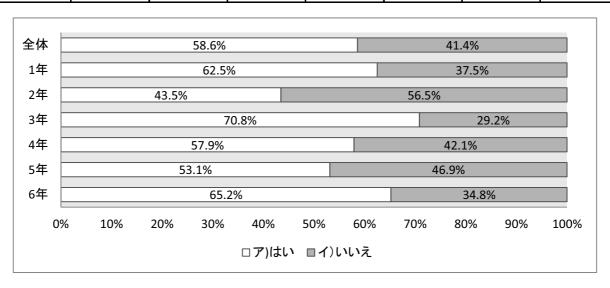


#### ④八幡浜市の図書館利用カードを作っていますか

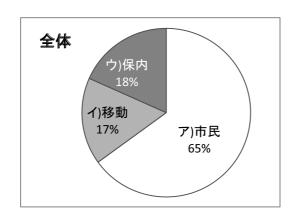
	全体	1年	2年	3年	4年	5年	6年
ア)はい	68	9	6	16	12	16	9
イ)いいえ	77	15	17	8	7	16	14



	全体	1年	2年	3年	4年	5年	6年
ア)はい	85	15	10	17	11	17	15
イ)いいえ	60	9	13	7	8	15	8



	全体	1年	2年	3年	4年	5年	6年
ア)市民	78	15	6	16	11	17	13
イ)移動	20	4	0	4	1	5	6
ウ)保内	22	6	5	4	1	4	2

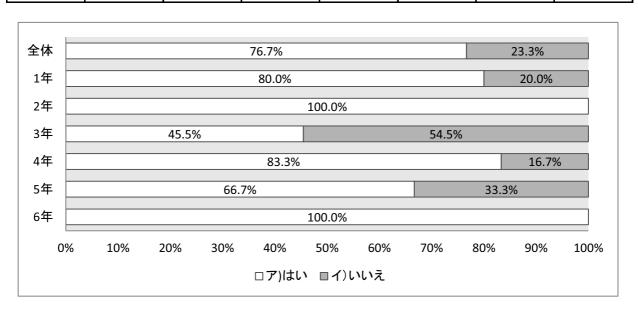


#### 子どもの読書活動調査回答〈日土小学校〉

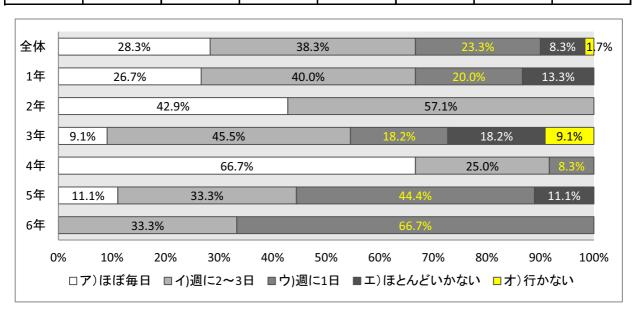
(アンケート回答 60名)

#### ①あなたは本を読むのが好きですか?

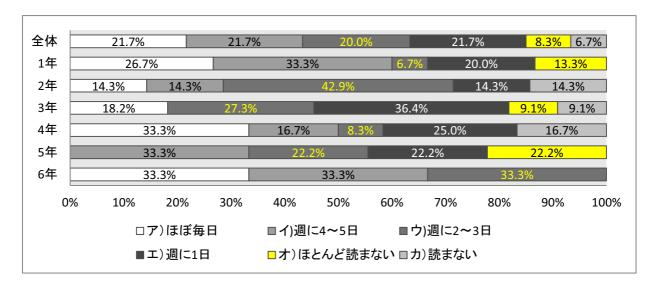
	全体	1年	2年	3年	4年	5年	6年
ア)はい	46	12	7	5	10	6	6
イ)いいえ	14	3	0	6	2	3	0



	全体	1年	2年	3年	4年	5年	6年
ア)ほぼ毎日	17	4	3	1	8	1	0
イ)週に2~3日	23	6	4	5	3	3	2
ウ)週に1日	14	3	0	2	1	4	4
エ)ほとんどいかない	5	2	0	2	0	1	0
オ)行かない	1	0	0	1	0	0	0

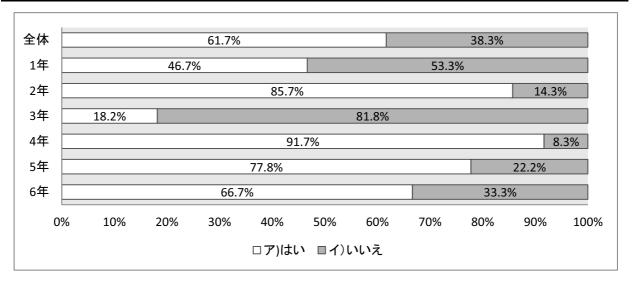


	全体	1年	2年	3年	4年	5年	6年
ア)ほぼ毎日	13	4	1	2	4	0	2
イ)週に4~5日	13	5	1	0	2	3	2
ウ)週に2~3日	12	1	3	3	1	2	2
エ)週に1日	13	3	1	4	3	2	0
オ)ほとんど読まない	5	2	0	1	0	2	0
カ)読まない	4	0	1	1	2	0	0

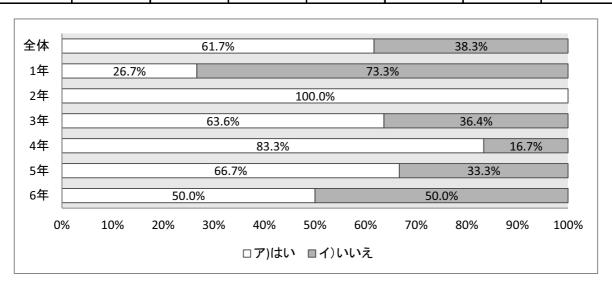


## ④八幡浜市の図書館利用カードを作っていますか

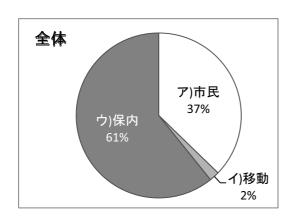
	全体	1年	2年	3年	4年	5年	6年
ア)はい	37	7	6	2	11	7	4
イ)いいえ	23	8	1	9	1	2	2



	全体	1年	2年	3年	4年	5年	6年
ア)はい	37	4	7	7	10	6	3
イ)いいえ	23	11	0	4	2	3	3



	全体	1年	2年	3年	4年	5年	6年
ア)市民	19	2	1	3	6	6	1
イ)移動	1	0	1	0	0	0	0
ウ)保内	31	3	7	6	10	3	2

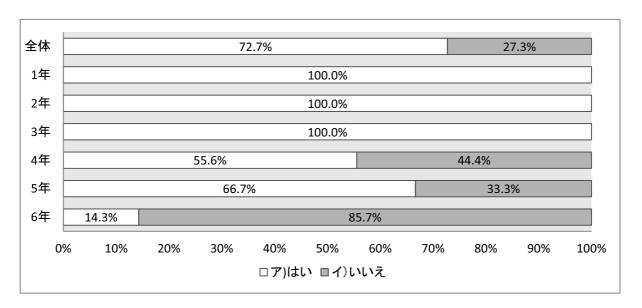


#### 子どもの読書活動調査回答く真穴小学校>

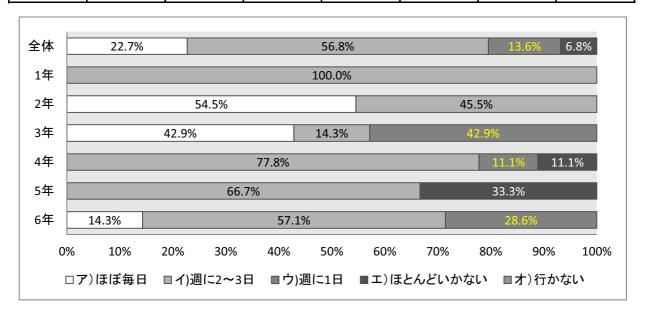
(アンケート回答 44名)

#### ①あなたは本を読むのが好きですか?

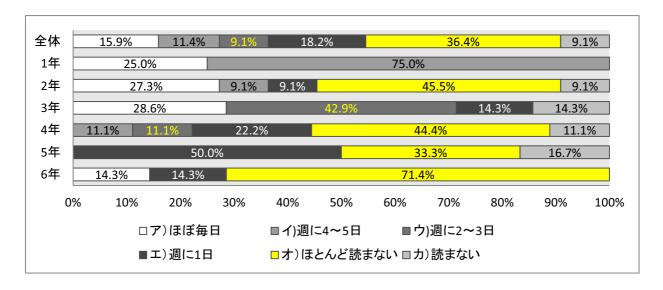
	全体	1年	2年	3年	4年	5年	6年
ア)はい	32	4	11	7	5	4	1
イ)いいえ	12	0	0	0	4	2	6



	全体	1年	2年	3年	4年	5年	6年
ア)ほぼ毎日	10	0	6	3	0	0	1
イ)週に2~3日	25	4	5	1	7	4	4
ウ)週に1日	6	0	0	3	1	0	2
エ)ほとんどいかない	3	0	0	0	1	2	0
オ)行かない	0	0	0	0	0	0	0

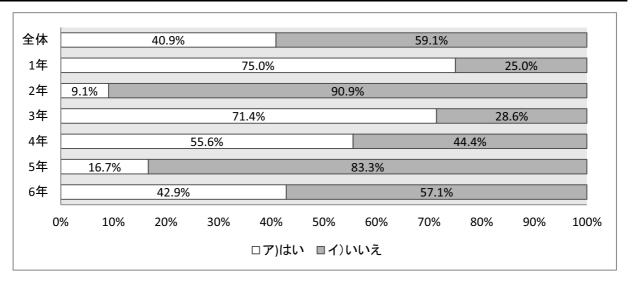


	全体	1年	2年	3年	4年	5年	6年
ア)ほぼ毎日	7	1	3	2	0	0	1
イ)週に4~5日	5	3	1	0	1	0	0
ウ)週に2~3日	4	0	0	3	1	0	0
エ)週に1日	8	0	1	1	2	3	1
オ)ほとんど読まない	16	0	5	0	4	2	5
カ)読まない	4	0	1	1	1	1	0

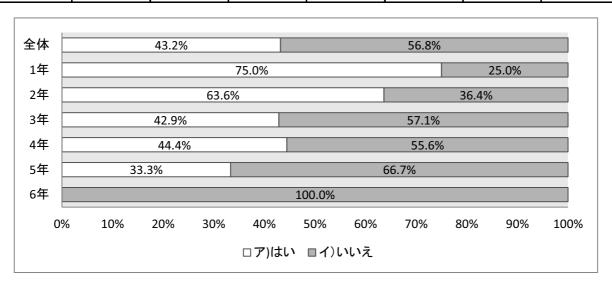


#### ④八幡浜市の図書館利用カードを作っていますか

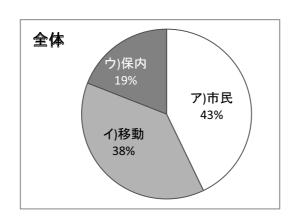
	全体	1年	2年	3年	4年	5年	6年
ア)はい	18	3	1	5	5	1	3
イ)いいえ	26	1	10	2	4	5	4



	全体	1年	2年	3年	4年	5年	6年
ア)はい	19	3	7	3	4	2	0
イ)いいえ	25	1	4	4	5	4	7



	全体	1年	2年	3年	4年	5年	6年
ア)市民	9	2	1	2	2	2	0
イ)移動	8	1	4	1	2	0	0
ウ)保内	4	0	2	1	1	0	0

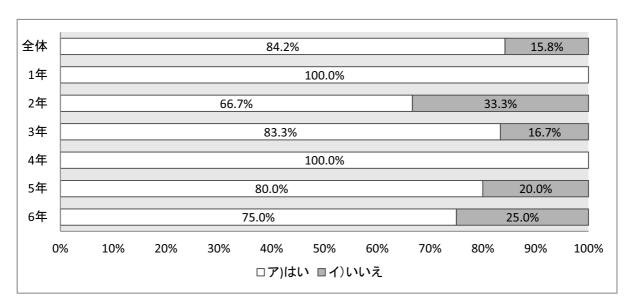


### 子どもの読書活動調査回答<川上小学校>

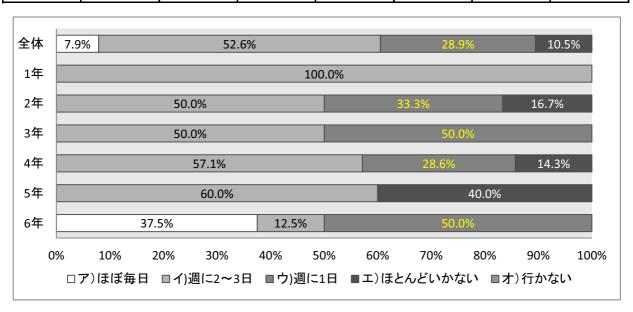
(アンケート回答 38名)

#### ①あなたは本を読むのが好きですか?

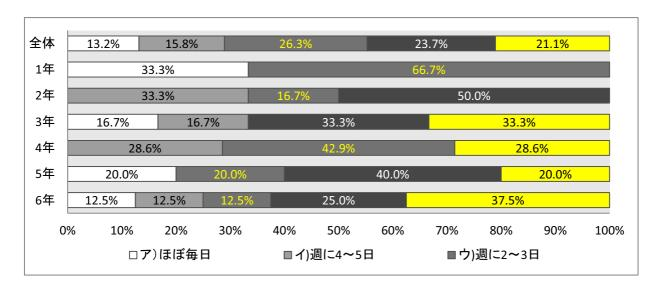
	全体	1年	2年	3年	4年	5年	6年
ア)はい	32	6	4	5	7	4	6
イ)いいえ	6	0	2	1	0	1	2



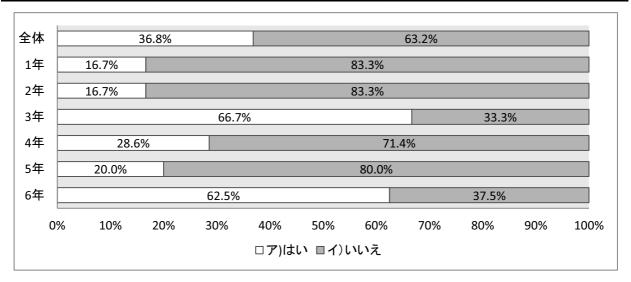
	全体	1年	2年	3年	4年	5年	6年		
ア)ほぼ毎日	3	0	0	0	0	0	3		
イ)週に2~3日	20	6	3	3	4	3	1		
ウ)週に1日	11	0	2	3	2	0	4		
エ)ほとんどいかない	4	0	1	0	1	2	0		
オ)行かない	0	0	0	0	0	0	0		



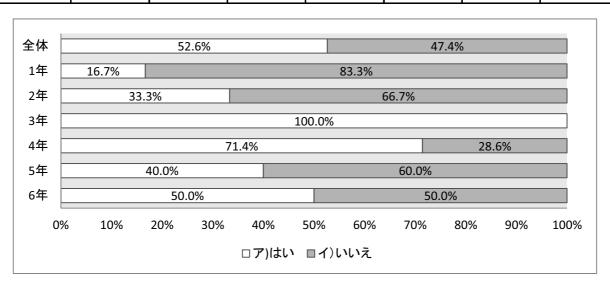
	全体	1年	2年	3年	4年	5年	6年
ア)ほぼ毎日	5	2	0	1	0	1	1
イ)週に4~5日	6	0	2	1	2	0	1
ウ)週に2~3日	10	4	1	0	3	1	1
エ)週に1日	9	0	3	2	0	2	2
オ)ほとんど読まない	8	0	0	2	2	1	3
カ)読まない	0	0	0	0	0	0	0



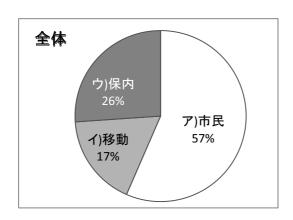
	全体	1年	2年	3年	4年	5年	6年
ア)はい	14	1	1	4	2	1	5
イ)いいえ	24	5	5	2	5	4	3



	全体	1年	2年	3年	4年	5年	6年
ア)はい	20	1	2	6	5	2	4
イ)いいえ	18	5	4	0	2	3	4



	全体	1年	2年	3年	4年	5年	6年
ア)市民	13	1	2	3	3	0	4
イ)移動	4	0	0	1	2	1	0
ウ)保内	6	0	1	4	0	1	0




### 子どもの読書活動調査回答〈双岩小学校〉

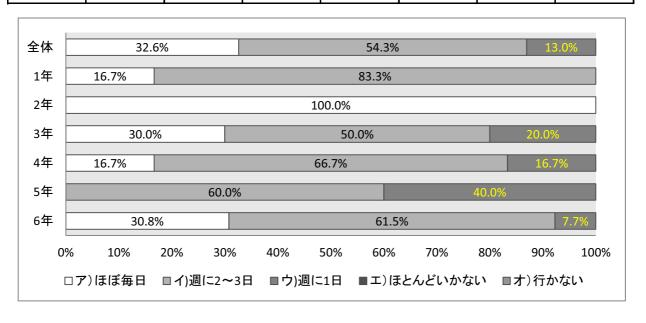
(アンケート回答 46名)

#### ①あなたは本を読むのが好きですか?

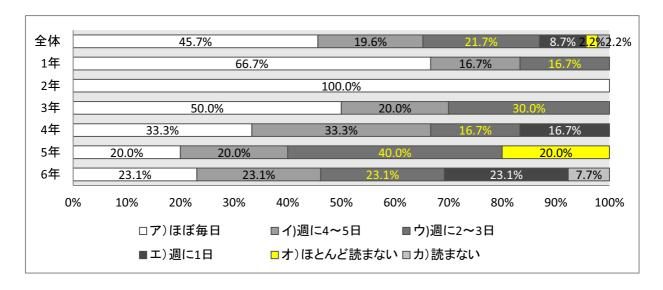
	全体	1年	2年	3年	4年	5年	6年
ア)はい	40	6	6	10	5	4	9
イ)いいえ	6	0	0	0	1	1	4



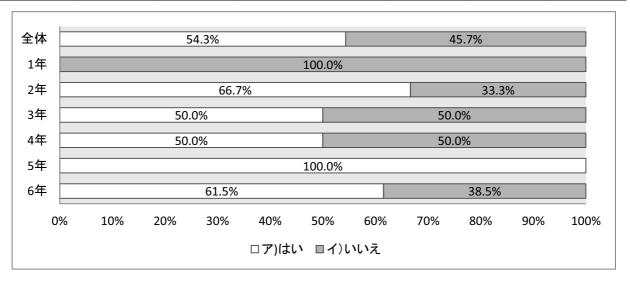
	全体	1年	2年	3年	4年	5年	6年	
ア)ほぼ毎日	15	1	6	3	1	0	4	
イ)週に2~3日	25	5	0	5	4	3	8	
ウ)週に1日	6	0	0	2	1	2	1	
エ)ほとんどいかない	0	0	0	0	0	0	0	
オ)行かない	0	0	0	0	0	0	0	



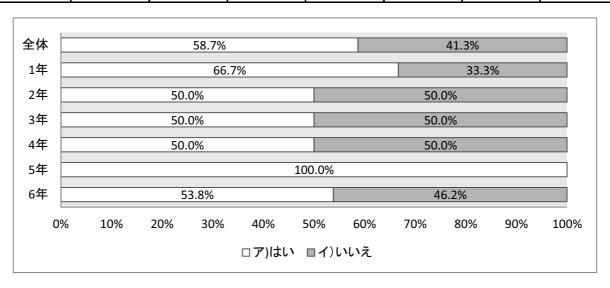
	全体	1年	2年	3年	4年	5年	6年
ア)ほぼ毎日	21	4	6	5	2	1	3
イ)週に4~5日	9	1	0	2	2	1	3
ウ)週に2~3日	10	1	0	3	1	2	3
エ)週に1日	4	0	0	0	1	0	3
オ)ほとんど読まない	1	0	0	0	0	1	0
カ)読まない	1	0	0	0	0	0	1



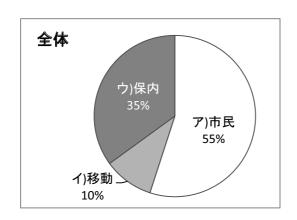
	全体	1年	2年	3年	4年	5年	6年
ア)はい	25	0	4	5	3	5	8
イ)いいえ	21	6	2	5	3	0	5



	全体	1年	2年	3年	4年	5年	6年
ア)はい	27	4	3	5	3	5	7
イ)いいえ	19	2	3	5	3	0	6



	全体	1年	2年	3年	4年	5年	6年
ア)市民	22	3	2	2	3	5	7
イ)移動	4	0	1	0	0	1	2
ウ)保内	14	2	0	5	0	2	5

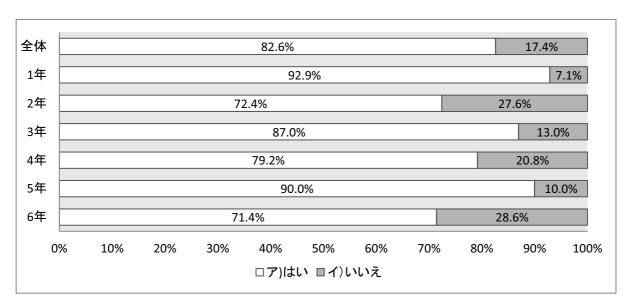


### 子どもの読書活動調査回答〈喜須来小学校〉

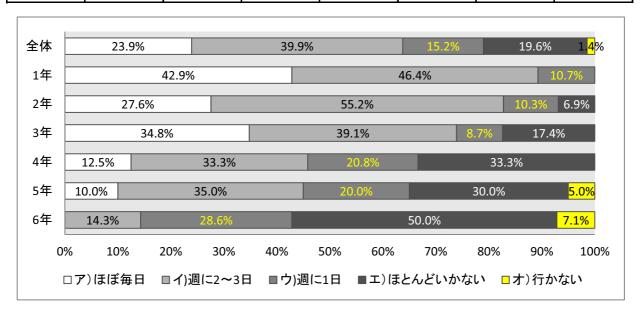
(アンケート回答 138名)

#### ①あなたは本を読むのが好きですか?

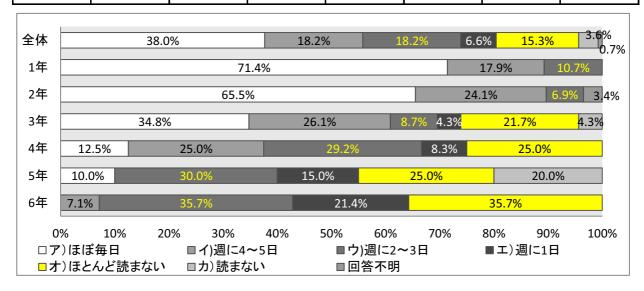
	全体	1年	2年	3年	4年	5年	6年
ア)はい	114	26	21	20	19	18	10
イ)いいえ	24	2	8	3	5	2	4



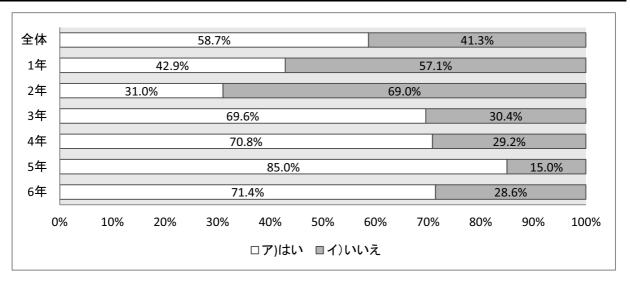
	全体	1年	2年	3年	4年	5年	6年		
ア)ほぼ毎日	33	12	8	8	3	2	0		
イ)週に2~3日	55	13	16	9	8	7	2		
ウ)週に1日	21	3	3	2	5	4	4		
エ)ほとんどいかない	27	0	2	4	8	6	7		
オ)行かない	2	0	0	0	0	1	1		



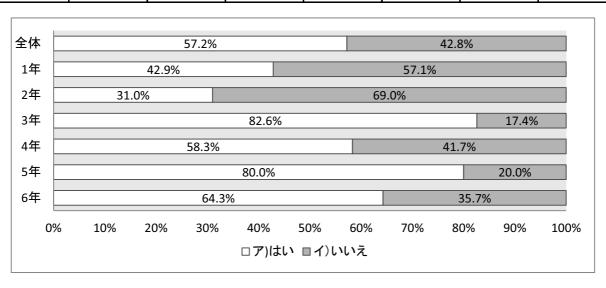
	全体	1年	2年	3年	4年	5年	6年
ア)ほぼ毎日	52	20	19	8	3	2	0
イ)週に4~5日	25	5	7	6	6	0	1
ウ)週に2~3日	25	3	2	2	7	6	5
エ)週に1日	9	0	0	1	2	3	3
オ)ほとんど読まない	21	0	0	5	6	5	5
カ)読まない	5	0	0	1	0	4	0
回答不明	1		1				



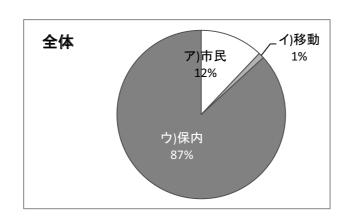
	全体	1年	2年	3年	4年	5年	6年
ア)はい	81	12	9	16	17	17	10
イ)いいえ	57	16	20	7	7	3	4



	全体	1年	2年	3年	4年	5年	6年
ア)はい	79	12	9	19	14	16	9
イ)いいえ	59	16	20	4	10	4	5



	全体	1年	2年	3年	4年	5年	6年
ア)市民	11	0	0	2	3	5	1
イ)移動	1	0	0	1	0	0	0
ウ)保内	79	12	9	19	14	16	9

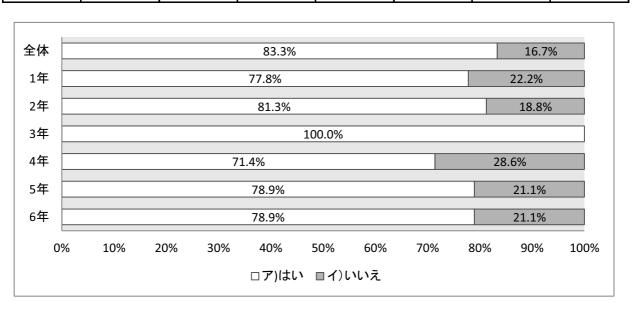


### 子どもの読書活動調査回答<川之石小学校>

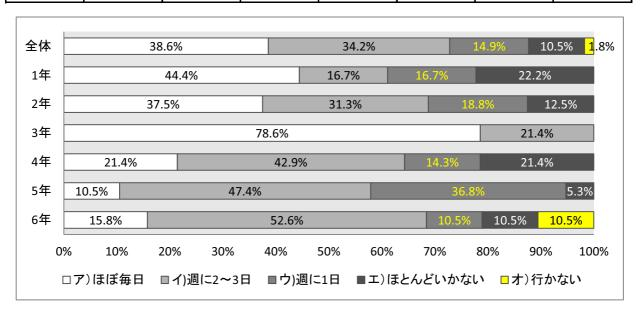
(アンケート回答 114名)

#### ①あなたは本を読むのが好きですか?

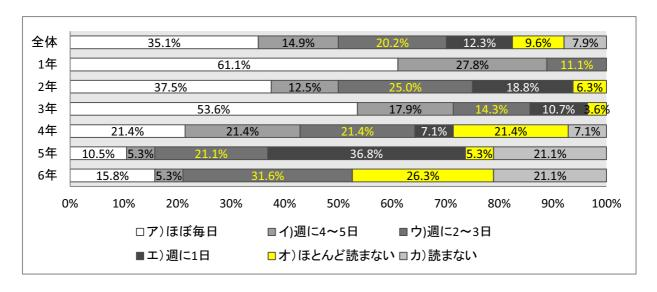
	全体	1年	2年	3年	4年	5年	6年
ア)はい	95	14	13	28	10	15	15
イ)いいえ	19	4	3	0	4	4	4



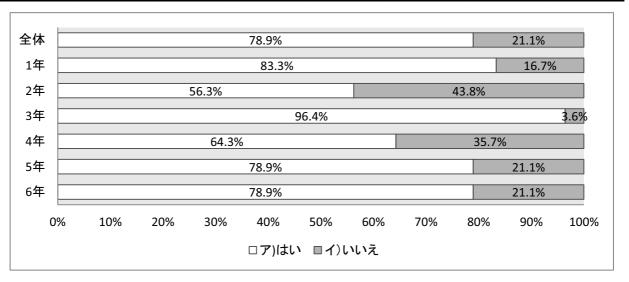
	全体	1年	2年	3年	4年	5年	6年		
ア)ほぼ毎日	44	8	6	22	3	2	3		
イ)週に2~3日	39	3	5	6	6	9	10		
ウ)週に1日	17	3	3	0	2	7	2		
エ)ほとんどいかない	12	4	2	0	3	1	2		
オ)行かない	2	0	0	0	0	0	2		



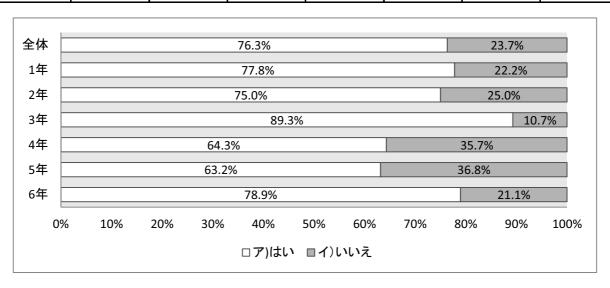
	全体	1年	2年	3年	4年	5年	6年
ア)ほぼ毎日	40	11	6	15	3	2	3
イ)週に4~5日	17	5	2	5	3	1	1
ウ)週に2~3日	23	2	4	4	3	4	6
エ)週に1日	14	0	3	3	1	7	0
オ)ほとんど読まない	11	0	1	1	3	1	5
カ)読まない	9	0	0	0	1	4	4



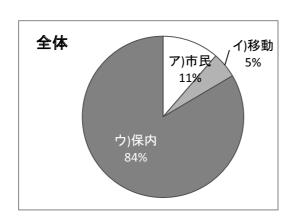
	全体	1年	2年	3年	4年	5年	6年
ア)はい	90	15	9	27	9	15	15
イ)いいえ	24	3	7	1	5	4	4



	全体	1年	2年	3年	4年	5年	6年
ア)はい	87	14	12	25	9	12	15
イ)いいえ	27	4	4	3	5	7	4



	全体	1年	2年	3年	4年	5年	6年
ア)市民	11	2	1	1	2	0	5
イ)移動	5	4	0	1	0	0	0
ウ)保内	81	9	12	25	8	12	15

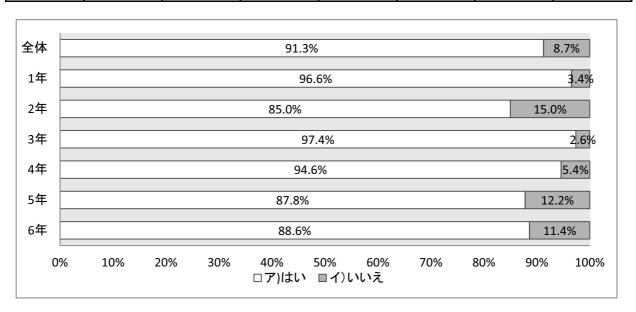


### 子どもの読書活動調査回答〈宮内小学校〉

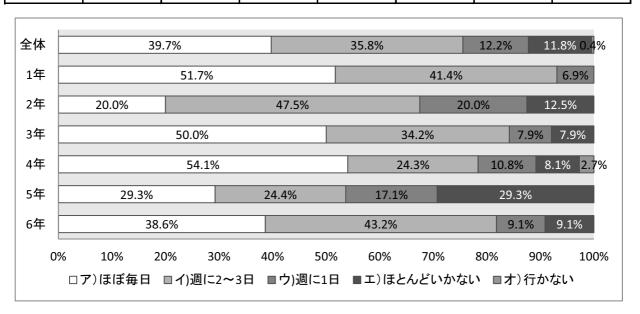
(アンケート回答 229名)

#### ①あなたは本を読むのが好きですか?

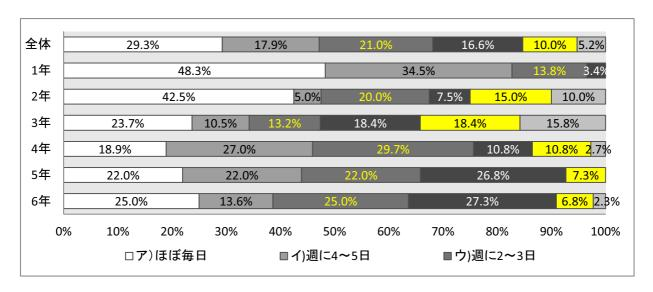
	全体	1年	2年	3年	4年	5年	6年
ア)はい	209	28	34	37	35	36	39
イ)いいえ	20	1	6	1	2	5	5



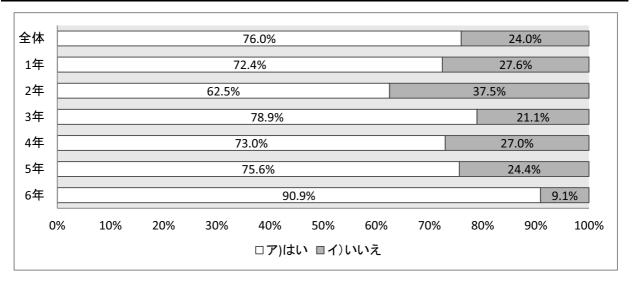
	全体	1年	2年	3年	4年	5年	6年
ア)ほぼ毎日	91	15	8	19	20	12	17
イ)週に2~3日	82	12	19	13	9	10	19
ウ)週に1日	28	2	8	3	4	7	4
エ)ほとんどいかない	27	0	5	3	3	12	4
オ)行かない	1	0	0	0	1	0	0




	全体	1年	2年	3年	4年	5年	6年
ア)ほぼ毎日	67	14	17	9	7	9	11
イ)週に4~5日	41	10	2	4	10	9	6
ウ)週に2~3日	48	4	8	5	11	9	11
エ)週に1日	38	1	3	7	4	11	12
オ)ほとんど読まない	23	0	6	7	4	3	3
カ)読まない	12	0	4	6	1	0	1



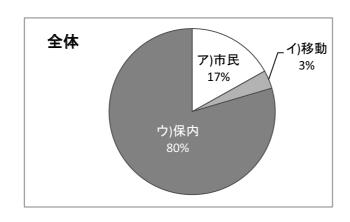
	全体	1年	2年	3年	4年	5年	6年
ア)はい	174	21	25	30	27	31	40
イ)いいえ	55	8	15	8	10	10	4



	全体	1年	2年	3年	4年	5年	6年
ア)はい	188	24	25	36	31	34	38
イ)いいえ	41	5	15	2	6	7	6



	全体	1年	2年	3年	4年	5年	6年
ア)市民	38	6	1	3	7	6	15
イ)移動	8	0	0	3	2	2	1
ウ)保内	179	23	25	35	30	33	33




### 子どもの読書活動調査回答<中学校学年別>

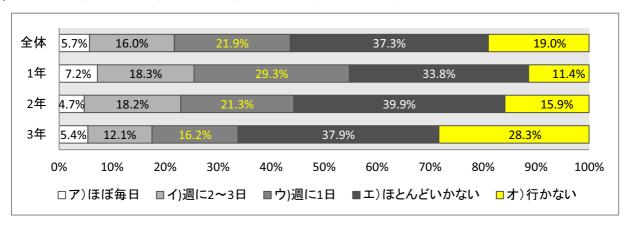
(アンケート回答 873名)

#### ①あなたは本を読むのが好きですか?

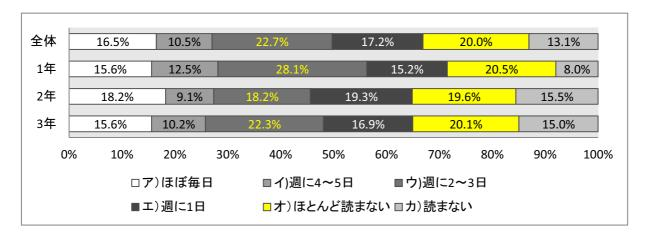
	全体	1年	2年	3年
ア)はい	667	199	237	231
イ)いいえ	204	64	57	83
無回答	2		2	



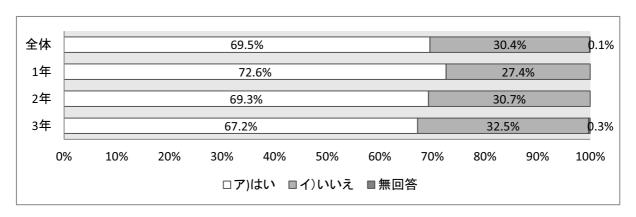
	全体	1年	2年	3年
ア)ほぼ毎日	50	19	14	17
イ)週に2~3	140	48	54	38
ウ)週に1日	191	77	63	51
エ)ほとんどいかない	326	89	118	119
オ)行かない	166	30	47	89



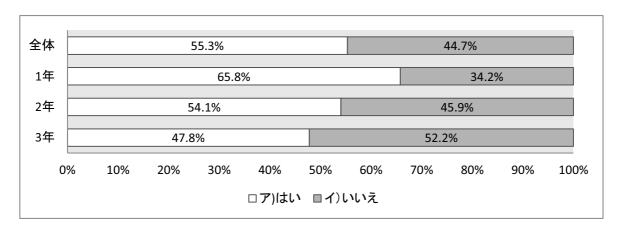
	全体	1年	2年	3年
ア)ほぼ毎日	144	41	54	49
イ)週に4~5日	92	33	27	32
ウ)週に2~3日	198	74	54	70
エ)週に1日	150	40	57	53
オ)ほとんど読まない	175	54	58	63
カ)読まない	114	21	46	47



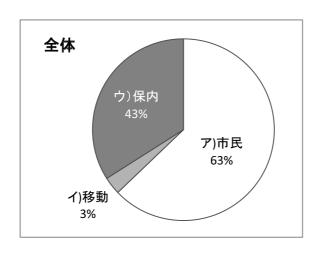
	全体	1年	2年	3年
ア)はい	607	191	205	211
イ)いいえ	265	72	91	102
無回答	1			1



	全体	1年	2年	3年
ア)はい	483	173	160	150
イ)いいえ	390	90	136	164



	全体	1年	2年	3年
ア)市民	340	126	113	101
イ)移動	17	6	10	1
ウ)保内	184	72	58	54

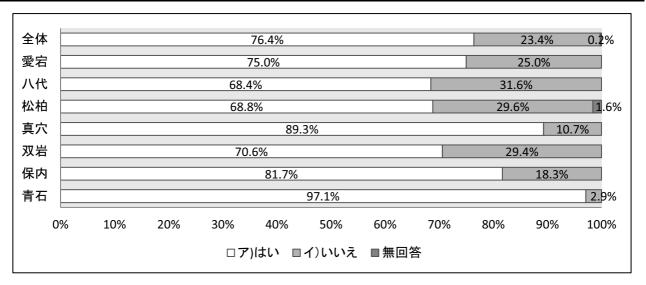


#### 子どもの読書活動調査回答く中学校学校別>

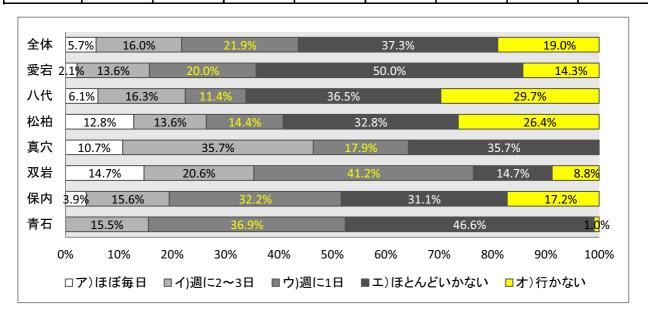
(アンケート回答 873名)

#### ①あなたは本を読むのが好きですか?

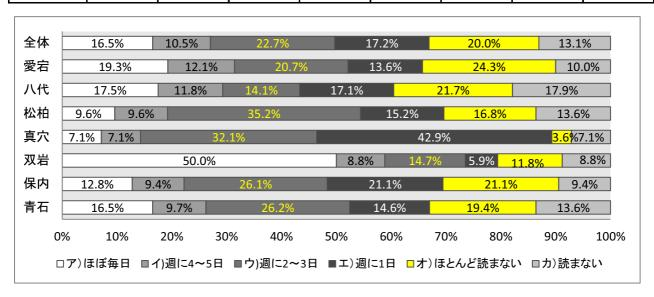
	全体	愛宕	八代	松柏	真穴	双岩	保内	青石
ア)はい	667	105	180	86	25	24	147	100
イ)いいえ	204	35	83	37	3	10	33	3
無回答	2			2				



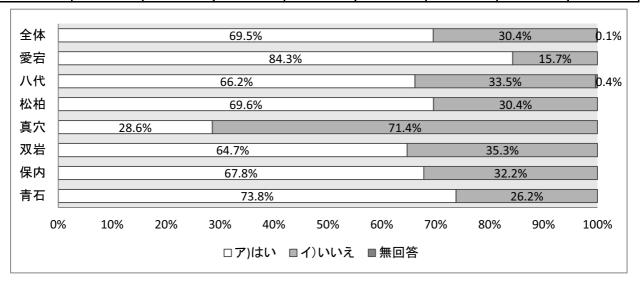
<u> </u>									
	全体	愛宕	八代	松柏	真穴	双岩	保内	青石	
ア)ほぼ毎日	50	3	16	16	3	5	7	0	
イ)週に2~3	140	19	43	17	10	7	28	16	
ウ)週に1日	191	28	30	18	5	14	58	38	
エ)ほとんどいかない	326	70	96	41	10	5	56	48	
オ)行かない	166	20	78	33	0	3	31	1	



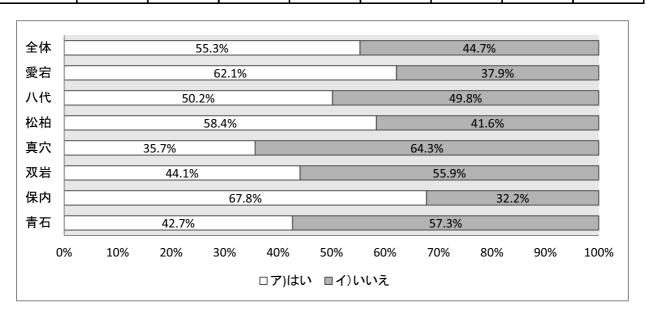
	全体	愛宕	八代	松柏	真穴	双岩	保内	青石
ア)ほぼ毎日	144	27	46	12	2	17	23	17
イ)週に4~5日	92	17	31	12	2	3	17	10
ウ)週に2~3日	198	29	37	44	9	5	47	27
エ)週に1日	150	19	45	19	12	2	38	15
オ)ほとんど読まない	175	34	57	21	1	4	38	20
カ)読まない	114	14	47	17	2	3	17	14



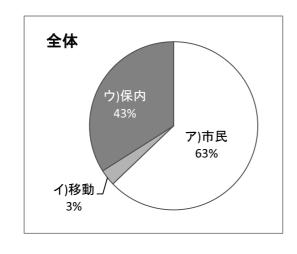
	全体	愛宕	八代	松柏	真穴	双岩	保内	青石
ア)はい	607	118	174	87	8	22	122	76
イ)いいえ	265	22	88	38	20	12	58	27
無回答	1		1					



	全体	愛宕	八代	松柏	真穴	双岩	保内	青石
ア)はい	483	87	132	73	10	15	122	44
イ)いいえ	390	53	131	52	18	19	58	59



	全体	愛宕	八代	松柏	真穴	双岩	保内	青石
ア)市民	340	83	125	73	8	9	28	14
イ)移動	17	2	7	1	3	2	2	0
ウ)保内	184	13	10	2	1	6	116	36

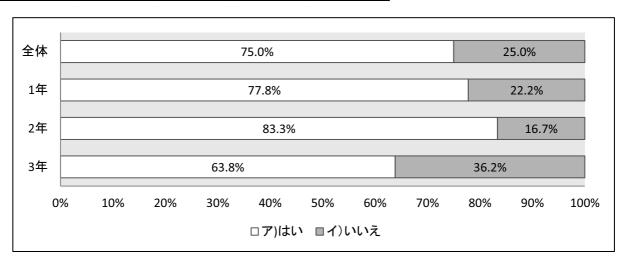


### 子どもの読書活動調査回答<愛宕中学校>

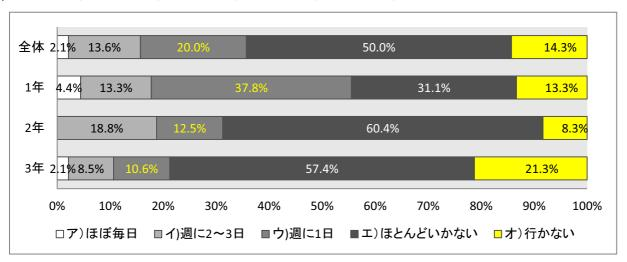
(アンケート回答 140名)

#### ①あなたは本を読むのが好きですか?

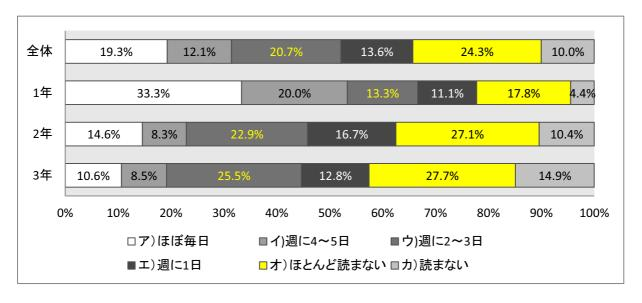
	全体	1年	2年	3年
ア)はい	105	35	40	30
イ)いいえ	35	10	8	17




	全体	1年	2年	3年
ア)ほぼ毎日	3	2	0	1
イ)週に2~3	19	6	9	4
ウ)週に1日	28	17	6	5
エ)ほとんどいかない	70	14	29	27
オ)行かない	20	6	4	10



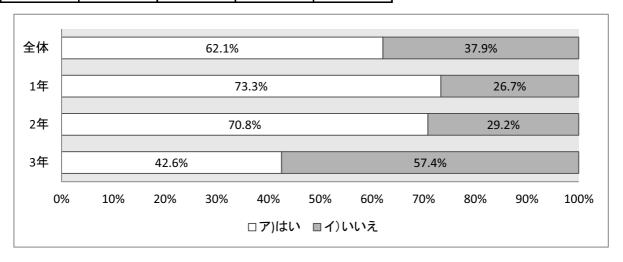
	全体	1年	2年	3年
ア)ほぼ毎日	27	15	7	5
イ)週に4~5日	17	9	4	4
ウ)週に2~3日	29	6	11	12
エ)週に1日	19	5	8	6
オ)ほとんど読まない	34	8	13	13
カ)読まない	14	2	5	7



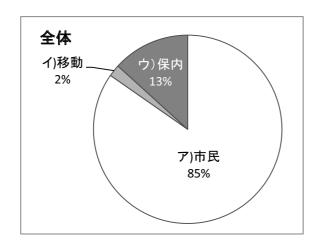
	全体	1年	2年	3年
ア)はい	118	36	46	36
イ)いいえ	22	9	2	11



	全体	1年	2年	3年
ア)はい	87	33	34	20
イ)いいえ	53	12	14	27



	全体	1年	2年	3年
ア)市民	83	33	33	17
イ)移動	2	0	2	0
ウ)保内	13	7	4	2

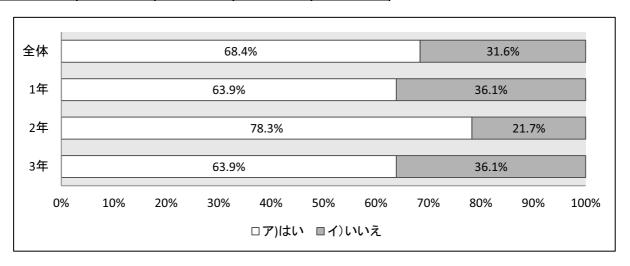


### 子どもの読書活動調査回答<八代中学校>

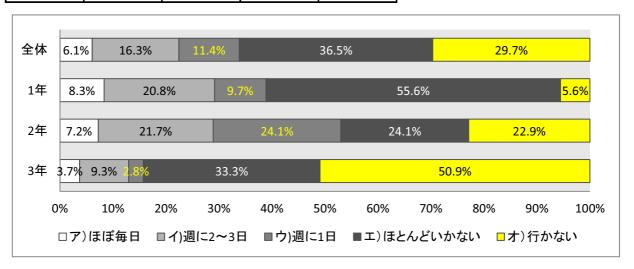
(アンケート回答 263名)

### ①あなたは本を読むのが好きですか?

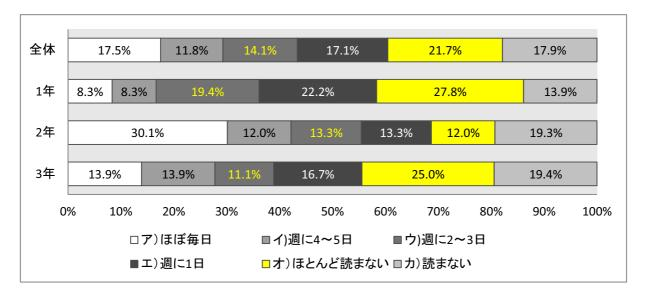
	全体	1年	2年	3年
ア)はい	180	46	65	69
イ)いいえ	83	26	18	39



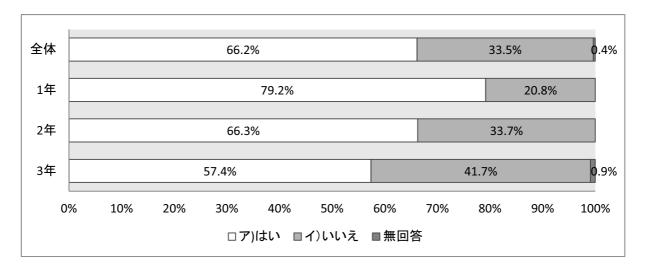
	全体	1年	2年	3年
ア)ほぼ毎日	16	6	6	4
イ)週に2~3	43	15	18	10
ウ)週に1日	30	7	20	3
エ)ほとんどいかない	96	40	20	36
オ)行かない	78	4	19	55



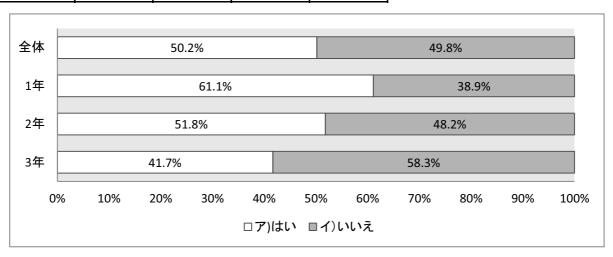
	全体	1年	2年	3年
ア)ほぼ毎日	46	6	25	15
イ)週に4~5日	31	6	10	15
ウ)週に2~3日	37	14	11	12
エ)週に1日	45	16	11	18
オ)ほとんど読まない	57	20	10	27
カ)読まない	47	10	16	21



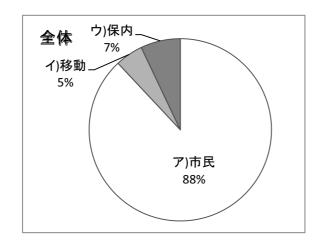
	全体	1年	2年	3年
ア)はい	174	57	55	62
イ)いいえ	88	15	28	45
無回答	1			1



	全体	1年	2年	3年
ア)はい	132	44	43	45
イ)いいえ	131	28	40	63



	全体	1年	2年	3年
ア)市民	125	43	39	43
イ)移動	7	4	3	0
ウ)保内	10	4	4	2

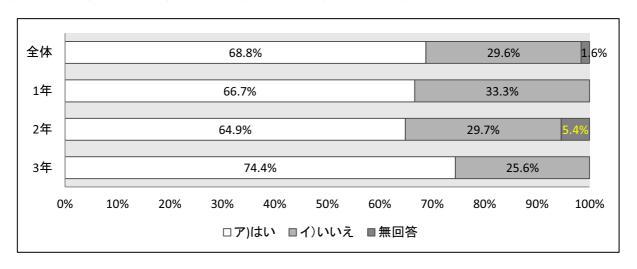


### 子どもの読書活動調査回答<松柏中学校>

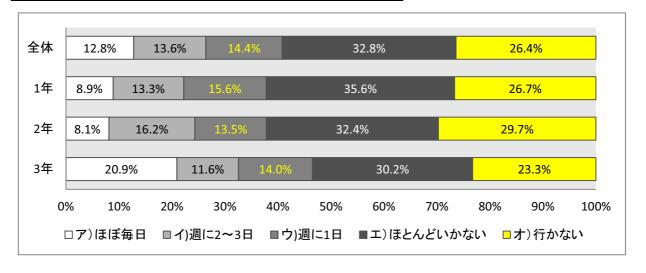
(アンケート回答 125名)

# ①あなたは本を読むのが好きですか?

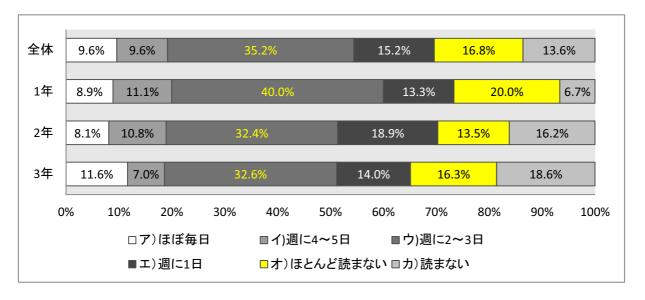
	全体	1年	2年	3年
ア)はい	86	30	24	32
イ)いいえ	37	15	11	11
無回答	2		2	



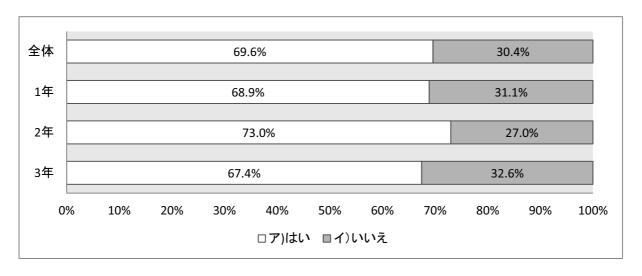
	全体	1年	2年	3年
ア)ほぼ毎日	16	4	3	9
イ)週に2~3	17	6	6	5
ウ)週に1日	18	7	5	6
エ)ほとんどいかない	41	16	12	13
オ)行かない	33	12	11	10



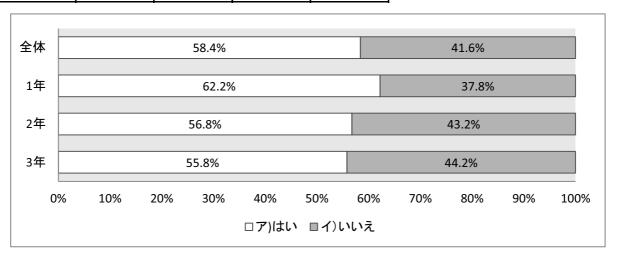
	全体	1年	2年	3年
ア)ほぼ毎日	12	4	3	5
イ)週に4~5日	12	5	4	3
ウ)週に2~3日	44	18	12	14
エ)週に1日	19	6	7	6
オ)ほとんど読まない	21	9	5	7
カ)読まない	17	3	6	8



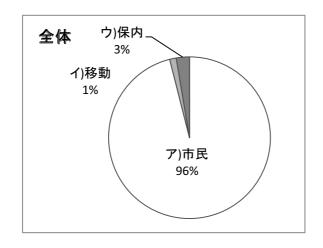
	全体	1年	2年	3年
ア)はい	87	31	27	29
イ)いいえ	38	14	10	14



	全体	1年	2年	3年
ア)はい	73	28	21	24
イ)いいえ	52	17	16	19



	全体	1年	2年	3年
ア)市民	73	28	21	24
イ)移動	1	1	0	0
ウ)保内	2	1	0	1




### 子どもの読書活動調査回答く真穴中学校>

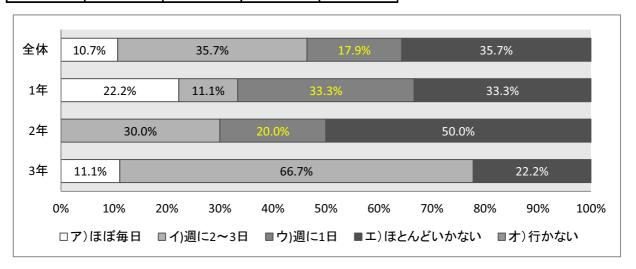
(アンケート回答 28名)

### ①あなたは本を読むのが好きですか?

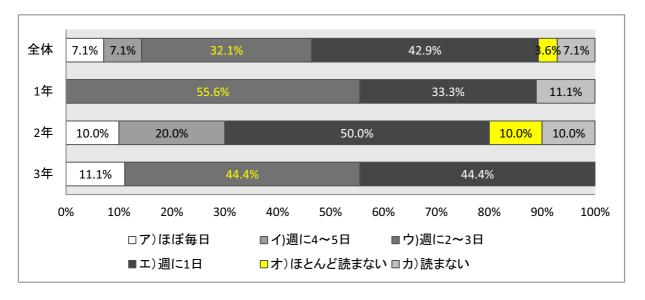
	全体	1年	2年	3年
ア)はい	25	8	8	9
イ)いいえ	3	1	2	0



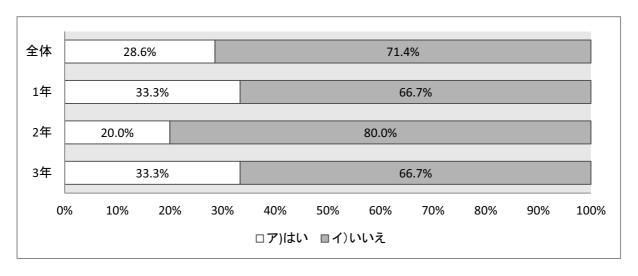
	全体	1年	2年	3年
ア)ほぼ毎日	3	2	0	1
イ)週に2~3	10	1	3	6
ウ)週に1日	5	3	2	0
エ)ほとんどいかない	10	3	5	2
オ)行かない	0	0	0	0



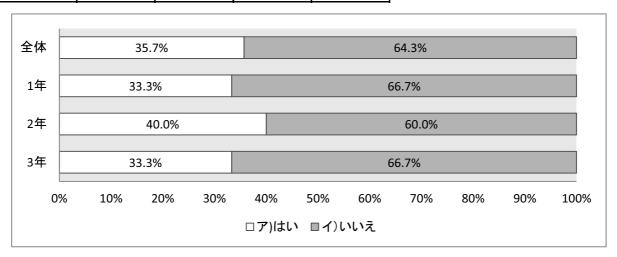
	全体	1年	2年	3年
ア)ほぼ毎日	2	0	1	1
イ)週に4~5日	2	0	2	0
ウ)週に2~3日	9	5	0	4
エ)週に1日	12	3	5	4
オ)ほとんど読まない	1	0	1	0
カ)読まない	2	1	1	0



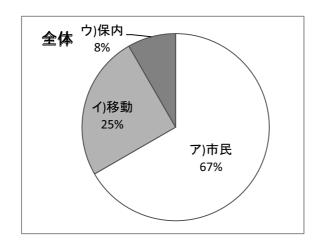
	全体	1年	2年	3年
ア)はい	8	3	2	3
イ)いいえ	20	6	8	6



	全体	1年	2年	3年
ア)はい	10	3	4	3
イ)いいえ	18	6	6	6



	全体	1年	2年	3年
ア)市民	8	3	3	2
イ)移動	3	1	1	1
ウ)保内	1	0	1	0

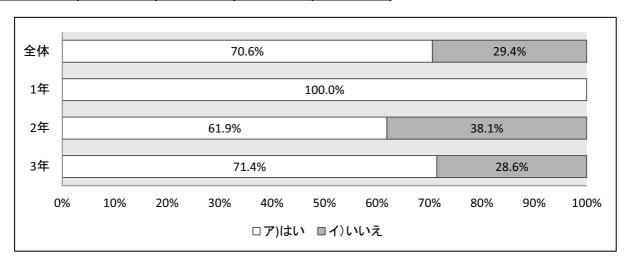


### 子どもの読書活動調査回答〈双岩中学校〉

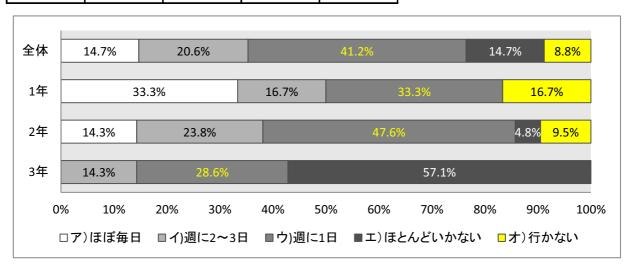
(アンケート回答 34名)

### ①あなたは本を読むのが好きですか?

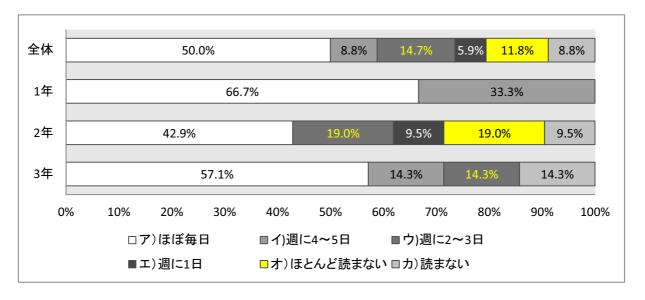
	全体	1年	2年	3年
ア)はい	24	6	13	5
イ)いいえ	10	0	8	2



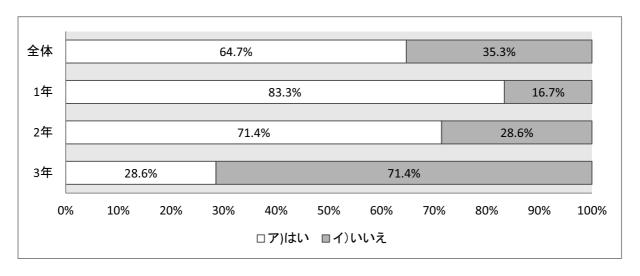
	全体	1年	2年	3年
ア)ほぼ毎日	5	2	3	0
イ)週に2~3	7	1	5	1
ウ)週に1日	14	2	10	2
エ)ほとんどいかない	5	0	1	4
オ)行かない	3	1	2	0



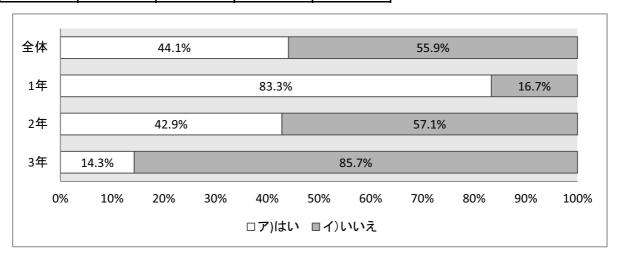
	全体	1年	2年	3年
ア)ほぼ毎日	17	4	9	4
イ)週に4~5日	3	2	0	1
ウ)週に2~3日	5	0	4	1
エ)週に1日	2	0	2	0
オ)ほとんど読まない	4	0	4	0
カ)読まない	3	0	2	1



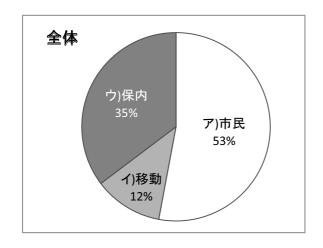
	全体	1年	2年	3年
ア)はい	22	5	15	2
イ)いいえ	12	1	6	5



	全体	1年	2年	3年
ア)はい	15	5	9	1
イ)いいえ	19	1	12	6



	全体	1年	2年	3年
ア)市民	9	0	8	1
イ)移動	2	0	2	0
ウ)保内	6	1	5	0




### 子どもの読書活動調査回答〈保内中学校〉

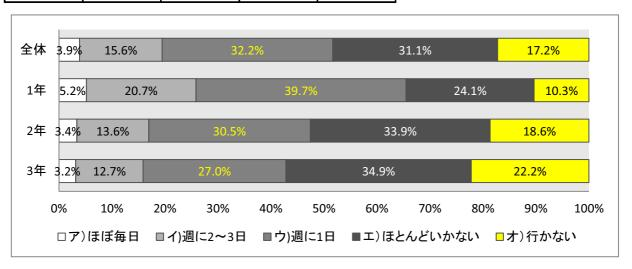
(アンケート回答 180名)

### ①あなたは本を読むのが好きですか?

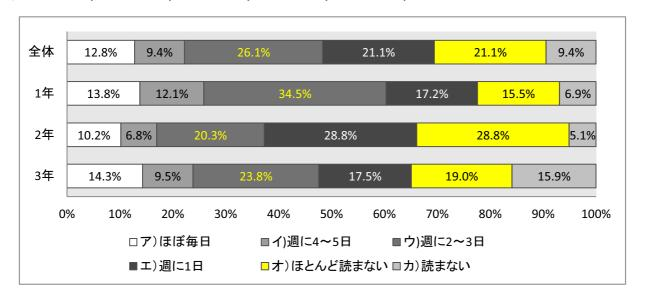
	全体	1年	2年	3年
ア)はい	147	48	50	49
イ)いいえ	33	10	9	14



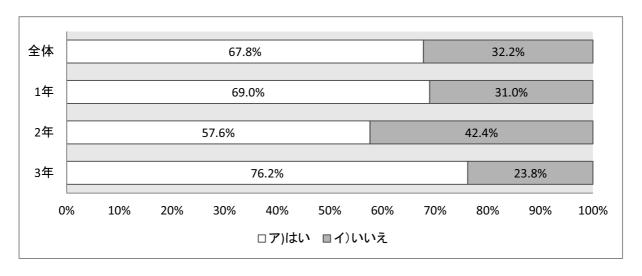
	全体	1年	2年	3年
ア)ほぼ毎日	7	3	2	2
イ)週に2~3	28	12	8	8
ウ)週に1日	58	23	18	17
エ)ほとんどいかない	56	14	20	22
オ)行かない	31	6	11	14



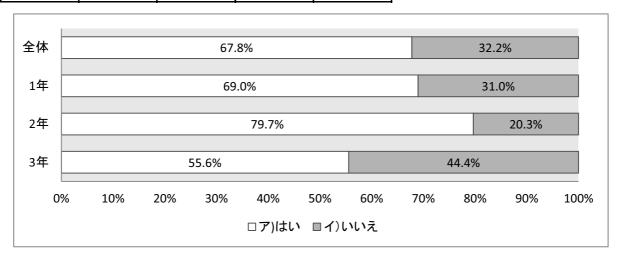
	全体	1年	2年	3年
ア)ほぼ毎日	23	8	6	9
イ)週に4~5日	17	7	4	6
ウ)週に2~3日	47	20	12	15
エ)週に1日	38	10	17	11
才)ほとんど読まない	38	9	17	12
カ)読まない	17	4	3	10



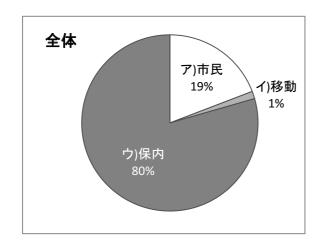
	全体	1年	2年	3年
ア)はい	122	40	34	48
イ)いいえ	58	18	25	15



	全体	1年	2年	3年
ア)はい	122	40	47	35
イ)いいえ	58	18	12	28



	全体	1年	2年	3年
ア)市民	28	11	8	9
イ)移動	2	0	2	0
ウ)保内	116	41	43	32

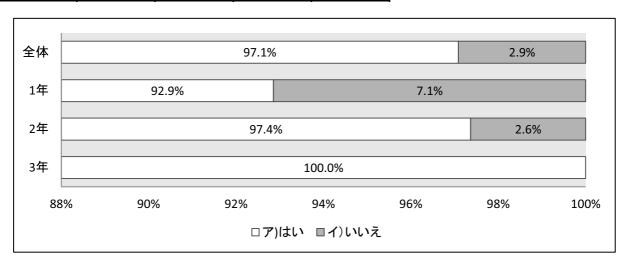


### 子どもの読書活動調査回答<青石中学校>

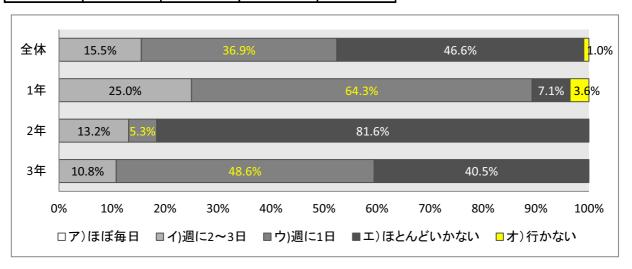
(アンケート回答 103名)

### ①あなたは本を読むのが好きですか?

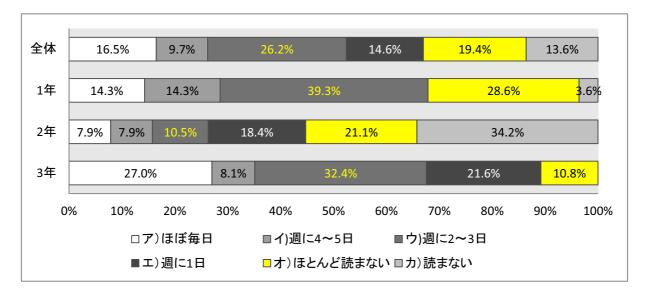
	全体	1年	2年	3年
ア)はい	100	26	37	37
イ)いいえ	3	2	1	0



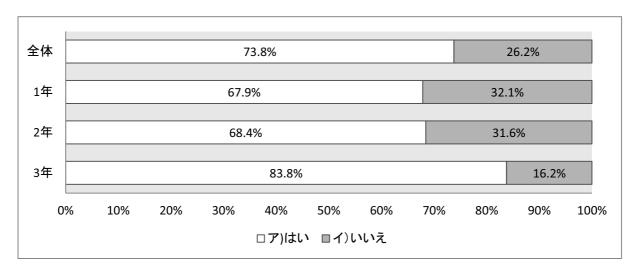
	全体	1年	2年	3年
ア)ほぼ毎日	0	0	0	0
イ)週に2~3	16	7	5	4
ウ)週に1日	38	18	2	18
エ)ほとんどいかない	48	2	31	15
オ)行かない	1	1	0	0



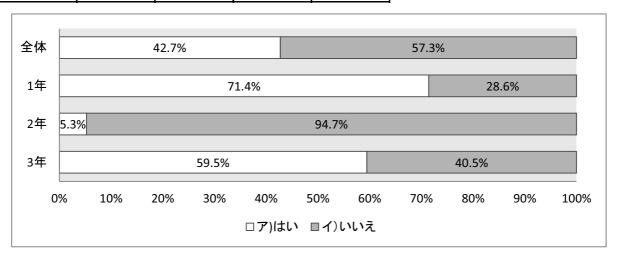
	全体	1年	2年	3年
ア)ほぼ毎日	17	4	3	10
イ)週に4~5日	10	4	3	3
ウ)週に2~3日	27	11	4	12
エ)週に1日	15	0	7	8
オ)ほとんど読まない	20	8	8	4
カ)読まない	14	1	13	0



	全体	1年	2年	3年
ア)はい	76	19	26	31
イ)いいえ	27	9	12	6



	全体	1年	2年	3年
ア)はい	44	20	2	22
イ)いいえ	59	8	36	15



	全体	1年	2年	3年
ア)市民	14	8	1	5
イ)移動	0	0	0	0
ウ)保内	36	18	1	17

